



**PODER
Executivo
& Legislativo**

imprensaoficial

Barra do Piraí

Boletim Municipal

Travessa Assumpção • 69

Centro

Barra do Piraí

CEP. 27123.080

Tel. (24) 2443.1102

ANO 08 • Nº 529- SIGFIS • Barra do Piraí, 30 de Janeiro de 2012 • R\$ 0,50

www.pmbp.rj.gov.br

ATOS DO PODER EXECUTIVO

MUNICÍPIO DE BARRA DO PIRAI RELATÓRIO RESUMIDO DA EXECUÇÃO ORÇAMENTÁRIA BALANÇO ORÇAMENTÁRIO ORÇAMENTOS FISCAL E DA SEGURIDADE SOCIAL PERÍODO DE REFERÊNCIA : 6º Bimestre / 2011

LRP, Art 52, inciso I, linhas "a" e "b" do inciso II e §1º - Anexo I

R\$ Milhares

RECEITAS	PREVISÃO INICIAL	PREVISÃO ATUALIZADA (a)	RECEITAS REALIZADAS				SALDO A REALIZAR (a-c)
			No Bimestre (b)	% (b/a)	Até 12/2011 (c)	% (c/a)	
RECEITAS (EXCETO INTRA-ORÇAMENTÁRIAS) (I)	142.759,5	142.759,5	27.048,2	18,9	145.944,0	102,2	-3.184,5
RECEITAS CORRENTES	139.058,8	139.058,8	27.048,2	19,5	145.944,0	105,0	-6.885,2
RECEITAS TRIBUTÁRIAS	17.712,4	17.712,4	3.861,6	21,8	19.950,1	112,6	-2.237,7
Impostos	14.663,7	14.663,7	3.362,1	22,9	16.566,6	113,0	-1.902,9
Taxas	3.048,7	3.048,7	499,5	16,4	3.383,5	111,0	-334,8
Contribuição de Melhoria	0,0	0,0	0,0	0,0	0,0	0,0	0,0
RECEITA DE CONTRIBUIÇÕES	5.405,2	5.405,2	1.153,7	21,3	6.581,3	121,8	-1.176,1
Contribuições Sociais	3.244,5	3.244,5	556,7	17,2	3.218,4	99,2	26,1
Contribuições Econômicas	0,0	0,0	0,0	0,0	0,0	0,0	0,0
Contribuição para Custeio do Serviço de Iluminação Pública	2.160,7	2.160,7	597,0	27,6	3.362,9	155,6	-1.202,2
RECEITA PATRIMONIAL	3.771,8	3.771,8	2.025,6	53,7	12.712,0	337,0	-8.940,2
Receitas Imobiliárias	0,0	0,0	0,0	0,0	0,0	0,0	0,0
Receitas de Valores Mobiliários	3.746,1	3.746,1	2.009,7	53,6	12.630,2	337,2	-8.884,1
Outras Receitas Patrimoniais	25,6	25,6	15,9	62,1	81,8	319,5	-56,2
RECEITA AGROPECUÁRIA	0,0	0,0	0,0	0,0	0,0	0,0	0,0
Receita da Produção Vegetal	0,0	0,0	0,0	0,0	0,0	0,0	0,0
Receita da Produção Animal e Derivados	0,0	0,0	0,0	0,0	0,0	0,0	0,0
Outras Receitas Agropecuárias	0,0	0,0	0,0	0,0	0,0	0,0	0,0
RECEITA INDUSTRIAL	0,0	0,0	0,0	0,0	0,0	0,0	0,0
Receita da Indústria de Transformação	0,0	0,0	0,0	0,0	0,0	0,0	0,0
Receita da Indústria de Construção	0,0	0,0	0,0	0,0	0,0	0,0	0,0
Outras Receitas Industriais	0,0	0,0	0,0	0,0	0,0	0,0	0,0
RECEITA DE SERVIÇOS	3.209,1	3.209,1	592,9	18,5	3.180,7	99,1	28,4
TRANSFERÊNCIAS CORRENTES	104.266,0	104.266,0	18.108,2	17,4	97.491,1	93,5	6.774,9
Transferências Intergovernamentais	99.325,0	99.325,0	17.200,5	17,3	94.342,0	95,0	4.983,0
Transferências de Instituições Privadas	375,1	375,1	360,0	96,0	586,0	156,0	-209,9
Transferências do Exterior	0,0	0,0	0,0	0,0	0,0	0,0	0,0
Transferências de Pessoas	15,1	15,1	4,7	31,1	15,5	102,6	-87,5
Transferências de Convênios	4.550,8	4.550,8	543,0	11,9	2.548,6	56,0	2.002,2
Transferências para o Combate à Fome	0,0	0,0	0,0	0,0	0,0	0,0	0,0
OUTRAS RECEITAS CORRENTES	4.694,3	4.694,3	1.306,2	27,8	6.028,8	128,4	-1.334,5
Multas e Juros de Mora	998,7	998,7	201,8	20,2	1.036,5	103,8	-37,8
Indenizações e Restituições	589,1	589,1	321,2	54,5	2.718,6	461,6	-2.129,4
Receita da Dívida Ativa	2.350,9	2.350,9	222,8	9,5	749,4	31,9	1.601,5
Receitas Diversas	755,6	755,6	560,3	74,2	1.524,5	201,8	-768,9
RECEITAS DE CAPITAL	3.700,7	3.700,7	0,0	0,0	0,0	0,0	3.700,7
OPERAÇÕES DE CRÉDITO	3.700,1	3.700,1	0,0	0,0	0,0	0,0	3.700,1
Operações de Crédito Internas	3.700,1	3.700,1	0,0	0,0	0,0	0,0	3.700,1
Operações de Crédito Externas	0,0	0,0	0,0	0,0	0,0	0,0	0,0
ALIENAÇÃO DE BENS	0,5	0,5	0,0	0,0	0,0	0,0	0,5
Alienação de Bens Móveis	0,5	0,5	0,0	0,0	0,0	0,0	0,5
Alienação de Bens Imóveis	0,0	0,0	0,0	0,0	0,0	0,0	0,0
AMORTIZAÇÃO DE EMPRÉSTIMOS	0,0	0,0	0,0	0,0	0,0	0,0	0,0
TRANSFERÊNCIAS DE CAPITAL	0,0	0,0	0,0	0,0	0,0	0,0	0,0
Transferências Intergovernamentais	0,0	0,0	0,0	0,0	0,0	0,0	0,0
Transferências de Instituições Privadas	0,0	0,0	0,0	0,0	0,0	0,0	0,0
Transferências do Exterior	0,0	0,0	0,0	0,0	0,0	0,0	0,0
Transferências de Pessoas	0,0	0,0	0,0	0,0	0,0	0,0	0,0
Transferência de Outras Instituições Públicas	0,0	0,0	0,0	0,0	0,0	0,0	0,0
Transferências de Convênio	0,0	0,0	0,0	0,0	0,0	0,0	0,0
Transferências para o Combate à Fome	0,0	0,0	0,0	0,0	0,0	0,0	0,0
OUTRAS RECEITAS DE CAPITAL	0,1	0,1	0,0	0,0	0,0	0,0	0,1
Integralização do Capital Social	0,1	0,1	0,0	0,0	0,0	0,0	0,1
Outras Receitas	0,0	0,0	0,0	0,0	0,0	0,0	0,0
RECEITAS (INTRA-ORÇAMENTÁRIAS) (II)	5.985,9	5.985,9	995,6	16,6	5.889,8	98,4	96,1
SUBTOTAL DAS RECEITAS (III)=(I+II)	148.745,4	148.745,4	28.043,8	18,9	151.833,8	102,1	-3.088,4
OPERAÇÕES DE CRÉDITO - REFINANC. (IV)	0,0	0,0	0,0	0,0	0,0	0,0	0,0
Operações de Crédito Internas	0,0	0,0	0,0	0,0	0,0	0,0	0,0
Mobiliária para Refinanciamento da Dívida	0,0	0,0	0,0	0,0	0,0	0,0	0,0
Contratual para Refinanciamento da Dívida	0,0	0,0	0,0	0,0	0,0	0,0	0,0
Operações de Crédito Externas	0,0	0,0	0,0	0,0	0,0	0,0	0,0
Mobiliária para Refinanciamento da Dívida	0,0	0,0	0,0	0,0	0,0	0,0	0,0
Contratual para Refinanciamento da Dívida	0,0	0,0	0,0	0,0	0,0	0,0	0,0
SUBTOTAL COM REFINANCIAMENTO (V) = (IV)	148.745,4	148.745,4	28.043,8	18,9	151.833,8	102,1	-3.088,4
DEFICIT					1.594,2		
TOTAL (VII) = (V+VI)	148.745,4	148.745,4	28.043,8	18,9	153.228,0	103,0	-4.482,6
SALDO DE EXERCÍCIOS ANTERIORES (p/ Créditos adicionais)					0,0		
Superavit Financeiro					0,0		
Reabertura de Créditos Adicionais					0,0		

Continua (1/3)

Ronaldo Martins Cruz
Diretor do Departamento
De Finanças e Controladoria
GRC/RJ 063.722/0

João Augusto Queiroz da Silva
Secretário Municipal de Fazenda

Carlos Henrique S. Santos
João Luis Anchieta
Prefeito

PODER EXECUTIVO

Prefeito
JOSÉ LUIZ ANCHITE

Vice-Prefeito
MAÉRCIO FERNANDO OLIVEIRA ALMEIDA

Secretário Municipal de Governo
HEITOR FAVIERI FILHO

Procurador Geral do Município
HEITOR FAVIERI FILHO

Secretário Municipal de Administração
WELLINGTON MARTINS MARCONDES

Secretário Municipal de Fazenda
JOÃO AUGUSTO GUELPELI COELHO DA SILVA

Secretário Municipal de Planejamento e Coordenação
PAULO ROBERTO COSTA DE OLIVEIRA

Secretária Municipal de Assistência Social
THELMA NORA RISKALLA ANCHITE

Secretário Municipal de Obras Públicas
MANOELA DE MORAES SILVA

Secretário Municipal de Água e Esgoto
ADALBERTO DE OLIVEIRA

Secretário Municipal de Serviços Públicos
ANTÔNIO DOS SANTOS FILHO

Secretário Municipal de Saúde
NORIVAL GARCIA DA SILVA JÚNIOR

Secretária Municipal de Educação
ANNA MARIA DE AZEVEDO RÖTHE

Secretário Municipal de Trabalho e Desenvolvimento Econômico
ROBERTO MONZO FILHO

**Secretário Municipal de Turismo, Cultura
Desporto e Lazer**
GUSTAVO DE CARVALHO HORTA JARDIM

Consultor Jurídico
HEITOR FAVIERI FILHO

Secretaria Municipal de Recursos Humanos
EDNA TEREZA ANCHITE ROCHA

Secretaria Municipal do Ambiente
MADALENA SOFIA ÁVILA CARDOSO DE OLIVEIRA

Secretaria Municipal de Agricultura
MADALENA SOFIA ÁVILA CARDOSO DE OLIVEIRA

Secretário Municipal de Cidadania e Ordem Pública
ANTÔNIO CARLOS ELIAS

Secretário Especial de Inovação e Tecnologia da Informação
PAULO ROBERTO DA COSTA DE OLIVEIRA

Secretário Municipal do Complexo Califórnia
GEORGE ROBERTO FEITOSA FILHO

Diretor do Fundo de Previdência
ROBERTO BICHARA DE MELLO

Controlador Geral do Município
CARLOS HENRIQUE DE SOUZA MATOS

Controlador Geral da Saúde
GLÁUCIO LOPEZ DE ARAÚJO

PODER LEGISLATIVO
Mesa Executiva

Luiz Roberto Coutinho - Tostão
Presidente

Espedito Monteiro de Almeida
1º Vice Presidente

Cleber Paiva Guimarães
2º Vice Presidente

Mario Reis Esteves
1º Secretário

Joel de Freitas Tinoco
2º Secretário

Veredores
Cleber Bezerra da Silva (Cleber do Areal)
Francisco José Barbosa Leite
Paulo Gonçalves da Cruz Coelho
Pedro Fernando de Souza Alves
Ronaldo da Silveira Machado
Vicente Gonçalves do Nascimento

EXPEDIENTE

BOLETIM DA BARRA

Órgão Oficial da Prefeitura Municipal de Barra do Pirai
Secretaria Municipal de Governo
Assessor de Comunicação Social
Jornalista Responsável: Ana Cristina Moreira
Gonçalves de Oliveira - Mat. 19732/95 - MTB
Impressão: R.G.B. Moura Serv. Gráficos Ltda.

MUNICÍPIO DE BARRA DO PIRAI
RELATÓRIO RESUMIDO DA EXECUÇÃO ORÇAMENTÁRIA
BALANÇO ORÇAMENTÁRIO
ORÇAMENTOS FISCAL E DA SEGURIDADE SOCIAL
PERÍODO DE REFERÊNCIA : 6º Bimestre / 2011

Continuação (3/3)

LRF - Art 52, inciso I, Alíneas "a" e "b" do inciso II e §1º - Anexo I

DESPESAS	DOTAÇÃO INICIAL (a)	CRÉDITOS ADICIONAIS (b)	DOTAÇÃO ATUALIZADA (c) = (a+b)	DESPESAS EMPENHADAS		DESPESAS LIQUIDADAS Até 12/2011 (g)	DESPESAS EXECUTADAS		SALDO (c-g)
				No Bimestre (d)	Até 12/2011 (e)		INSCR. EM RP NÃO PROCESSADOS (g/c)	% (g/c)	
DESPESAS (EXCETO INTRA-ORÇAMENTÁRIAS) (VIII)									
DESPESAS CORRENTES	146.346,5	34.777,3	181.123,8	25.081,6	150.831,2	31.610,8	18.478,8	73,1	48.771,4
PESSOAL E ENCARGOS SOCIAIS	114.493,0	9.252,4	123.745,4	19.794,5	110.580,5	23.997,0	6.611,4	84,0	19.776,3
JUROS E ENCARGOS DA DÍVIDA	57.597,3	6.515,6	64.112,9	13.563,3	59.885,9	13.759,5	225,0	93,1	4.452,0
OUTRAS CORRENTES	160,0	0,0	160,0	28,9	140,4	28,9	140,4	0,0	19,6
DESPESAS DE CAPITAL	56.735,7	2.736,8	59.472,5	6.202,3	50.554,2	10.208,6	6.386,4	74,3	15.304,7
INVESTIMENTOS	25.046,8	25.524,9	50.571,7	5.287,1	40.250,7	7.613,8	11.867,4	56,1	22.188,4
INVERSÕES FINANCEIRAS	20.926,8	25.932,8	46.859,6	4.942,5	36.555,2	6.992,2	11.867,4	52,7	22.161,8
AMORTIZAÇÃO DA DÍVIDA	0,0	0,0	0,0	0,0	0,0	0,0	0,0	0,0	0,0
RESERVA DE CONTINGÊNCIA	4.120,0	-407,9	3.712,1	344,6	3.685,5	621,6	3.685,5	0,0	26,6
RESERVA ORÇAMENTÁRIA DO RPPS	6.806,7	0,0	6.806,7	0,0	0,0	0,0	0,0	0,0	6.806,7
DESPESAS (INTRA-ORÇAMENTÁRIAS) (IX)	0,0	0,0	0,0	0,0	0,0	0,0	0,0	0,0	0,0
SUBTOTAL DAS DESPESAS (X) = (VIII + IX)	2.429,1	97,7	2.526,8	807,0	2.396,8	807,0	2.396,8	94,9	130,0
AMORTIZAÇÃO DA DÍVIDA / REFINANC. (XI)	148.775,6	34.875,0	183.650,6	25.888,6	153.228,0	32.417,8	18.478,8	73,4	48.901,4
Amortização da Dívida Interna	0,0	0,0	0,0	0,0	0,0	0,0	0,0	0,0	0,0
Dívida Mobiliária	0,0	0,0	0,0	0,0	0,0	0,0	0,0	0,0	0,0
Outras Dívidas	0,0	0,0	0,0	0,0	0,0	0,0	0,0	0,0	0,0
Amortização da Dívida Externa	0,0	0,0	0,0	0,0	0,0	0,0	0,0	0,0	0,0
Dívida Mobiliária	0,0	0,0	0,0	0,0	0,0	0,0	0,0	0,0	0,0
Outras Dívidas	0,0	0,0	0,0	0,0	0,0	0,0	0,0	0,0	0,0
SUBTOTAL COM REFINANCIAMENTO (XII) = (X + XI)	148.775,6	34.875,0	183.650,6	25.888,6	153.228,0	32.417,8	18.478,8	73,4	48.901,4
SUPERAVIT (XIII)									
TOTAL (XIV) = (XII + XIII)	148.775,6	34.875,0	183.650,6	25.888,6	153.228,0	32.417,8	18.478,8	73,4	48.901,4
DESPESAS INTRA-ORÇAMENTÁRIAS									
DESPESAS CORRENTES	2.429,1	97,7	2.526,8	807,0	2.396,8	807,0	2.396,8	94,9	130,0
PESSOAL E ENCARGOS SOCIAIS	2.429,1	97,7	2.526,8	807,0	2.396,8	807,0	2.396,8	94,9	130,0
OUTRAS DESPESAS CORRENTES	0,0	0,0	0,0	0,0	0,0	0,0	0,0	0,0	0,0
DESPESAS DE CAPITAL	0,0	0,0	0,0	0,0	0,0	0,0	0,0	0,0	0,0
INVESTIMENTOS	0,0	0,0	0,0	0,0	0,0	0,0	0,0	0,0	0,0
INVERSÕES FINANCEIRAS	0,0	0,0	0,0	0,0	0,0	0,0	0,0	0,0	0,0
AMORTIZAÇÃO DA DÍVIDA	0,0	0,0	0,0	0,0	0,0	0,0	0,0	0,0	0,0
TOTAL	2.429,1	97,7	2.526,8	807,0	2.396,8	807,0	2.396,8	94,9	130,0

Carlos Henrique S. Matos
Consultor Jurídico, Secretário do Município

Ronaldo M. dos Santos
Diretor do Departamento de Finanças e Contábil
João Augusto Guelpele C. da Silva
Secretário Municipal de Fazenda

Data de Emissão: 27/01/2012 14:10h

SIGFIS - Versão 2011/2/0

Anexo I do RREO

Nota : Durante o Exercício, somente as despesas liquidadas são consideradas executadas. No encerramento do exercício, as despesas não liquidadas inscritas em restos a pagar não processados são também consideradas executadas. Dessa forma, para maior transparência, as despesas executadas estão segregadas em:

- a) Despesas liquidadas, consideradas aquelas em que houve a entrega do material ou serviço, nos termos do art. 63 da Lei 4.320/64.
- b) Despesas empenhadas mas não liquidadas, inscritas em Restos a pagar não processados, consideradas liquidadas no encerramento do exercício, por força do art.35, inciso II da Lei 4.320/64.

Ronaldinho Assis Coimbra
Diretor do Departamento
De Finanças e Contabilidade
CRC/RJ 063.744/0

João Augusto Fernandes C. da Silva
Secretário Municipal de Fazenda

Carlos Henrique S. Martins
Controlador do Município

José Carlos Anchieta
Prefeito

MUNICÍPIO DE BARRA DO PIRAÍ
RELATÓRIO RESUMIDO DA EXECUÇÃO ORÇAMENTÁRIA
DEMONSTRATIVO DA EXECUÇÃO DAS DESPESAS POR FUNÇÃO / SUBFUNÇÃO
ORÇAMENTOS FISCAL E DA SEGURIDADE SOCIAL

PERÍODO DE REFERÊNCIA : 6º Bimestre / 2011

LRF, Art 52, inciso II, alínea "c" - Anexo II

R\$ Milhares

FUNÇÃO / SUBFUNÇÃO	DOTAÇÃO INICIAL	DOTAÇÃO ATUALIZADA (a)	DESPESAS EMPENHADAS		DESPESAS EXECUTADAS					SALDO (a-(e+f))
			No Bimestre (b)	Até 12/2011 (c)	LIQUIDADAS		INSC. RP NÃO PROC (f)	% (e + f) / total	% e + f / a	
					No Bimestre (d)	Até 12/2011 (e)				
DESPESAS (EXCETO INTRA-ORÇAMENTÁRIAS) (I)										
Legislativa	4.319,2	4.451,7	880,8	3.895,2	962,9	4.598,4	-702,2	2,5	87,5	555,5
Ação Legislativa	1.015,0	707,3	137,9	707,2	137,9	961,3	-254,1	0,5	100,0	0,1
Administração Geral	3.304,2	3.744,4	742,9	3.189,0	825,0	3.637,1	-448,1	2,1	85,2	555,4
Administração	36.169,5	38.265,6	5.008,2	32.939,2	6.976,3	31.434,3	1.505,0	21,6	86,1	5.326,3
Representação Judicial e Extrajudicial	949,0	1.082,2	183,8	1.058,0	192,8	1.054,8	3,2	0,7	97,8	24,2
Planejamento e Orçamento	385,5	369,5	48,3	352,0	68,6	349,4	2,6	0,2	95,3	17,5
Administração Geral	6.594,6	6.794,9	1.185,6	6.310,3	1.627,8	5.868,6	441,7	4,1	92,9	484,6
Administração Financeira	5.906,9	7.558,7	394,4	3.822,2	548,1	3.730,0	92,2	2,5	50,6	3.736,5
Controle Interno	208,5	257,2	44,4	236,5	48,9	236,5	0,0	0,2	92,0	20,7
Formação de Recursos Humanos	3.699,9	3.959,2	772,5	3.843,1	885,3	3.823,0	20,1	2,5	97,1	116,1
Infra-estrutura Urbana	5.654,2	5.572,3	1.099,7	5.071,2	1.072,8	4.649,9	421,4	3,3	91,0	501,1
Serviços Urbanos	12.770,9	12.671,6	1.279,6	12.245,9	2.532,2	11.722,1	523,8	8,0	96,6	425,7
Segurança Pública	1.245,1	1.464,3	304,1	1.434,7	307,2	1.430,1	4,6	0,9	98,0	29,6
Defesa da Ordem Jurídica	1.169,1	1.374,6	304,0	1.358,1	303,1	1.355,6	2,5	0,9	98,8	16,5
Policiamento	76,0	89,7	0,1	76,6	4,1	74,5	2,1	0,1	85,4	13,1
Assistência Social	2.860,9	3.033,9	258,9	2.716,1	605,7	2.578,7	137,4	1,8	89,5	317,8
Administração Geral	29,1	29,1	0,0	19,1	8,7	19,1	0,0	0,0	65,6	10,0
Assistência ao Idoso	20,1	-13,8	8,6	28,2	19,5	28,1	0,0	0,0	-204,0	-42,0
Assistência à Criança e ao Adolescente	950,0	955,4	5,5	739,6	156,0	720,2	19,4	0,5	77,4	215,8
Assistência Comunitária	1.861,8	2.063,2	244,8	1.929,3	421,6	1.811,3	118,0	1,3	93,5	133,9
Previdência Social	16.009,7	16.262,6	1.653,9	7.771,0	1.653,9	7.771,0	0,0	5,1	47,8	8.491,6
Previdência Básica	1.250,0	1.250,0	193,0	1.120,7	193,0	1.120,7	0,0	0,7	89,7	129,3
Previdência do Regime Estatutário	7.921,0	8.160,7	1.453,3	6.605,1	1.453,3	6.605,1	0,0	4,3	80,9	1.555,6
Previdência Complementar	32,0	45,2	7,6	45,1	7,6	45,1	0,0	0,0	99,9	0,1
Reserva de Contingência	6.806,7	6.806,7	0,0	0,0	0,0	0,0	0,0	0,0	0,0	6.806,7
Saúde	43.466,1	46.819,0	6.024,8	32.972,6	6.837,7	29.135,6	3.836,9	21,6	70,4	13.846,5
Normatização e Fiscalização	28,0	8,0	0,0	1,5	0,0	1,5	0,0	0,0	18,8	6,5
Atenção Básica	21.003,9	21.945,8	2.810,6	15.855,6	2.991,5	14.869,0	986,5	10,4	72,2	6.090,3
Assistência Hospitalar e Ambulatorial	20.183,2	21.947,1	3.036,1	15.606,3	3.652,3	13.074,1	2.532,3	10,2	71,1	6.340,8
Suporte Profilático e Terapêutico	1.348,3	1.466,5	83,3	895,3	61,6	639,8	255,4	0,6	61,0	571,2
Vigilância Sanitária	292,5	761,5	39,9	214,3	75,8	174,9	39,3	0,1	28,1	547,2
Vigilância Epidemiológica	610,1	690,1	55,0	399,6	56,6	376,3	23,4	0,3	57,9	290,5
Trabalho	397,7	687,0	142,7	609,5	149,6	605,4	4,1	0,4	88,7	77,6
Proteção e Benefícios ao Trabalhador	0,1	0,1	0,0	0,0	0,0	0,0	0,0	0,0	0,0	0,1
Empregabilidade	397,6	686,9	142,7	609,5	149,6	605,4	4,1	0,4	88,7	77,5
Educação	25.533,3	33.008,7	8.426,6	32.648,6	6.414,7	24.889,7	7.758,9	21,4	98,9	360,1
Formação de Recursos Humanos	85,0	5,0	0,0	0,0	0,0	0,0	0,0	0,0	0,0	5,0
Ensino Fundamental	19.335,8	26.153,9	7.282,4	25.910,1	5.173,4	19.056,1	6.854,0	17,0	99,1	243,9
Ensino Médio	6,0	6,0	0,0	0,0	0,0	0,0	0,0	0,0	0,0	6,0
Ensino Superior	55,6	40,6	0,0	36,3	0,0	34,3	2,0	0,0	89,4	4,3
Educação Infantil	4.851,8	6.163,1	1.033,9	6.121,1	1.098,0	5.229,2	891,9	4,0	99,3	42,0
Educação Especial	1.199,1	640,1	110,3	581,1	143,3	570,1	11,0	0,4	90,8	59,0
Cultura	520,0	150,0	0,0	141,7	29,9	125,7	16,0	0,1	94,5	8,3
Difusão Cultural	520,0	150,0	0,0	141,7	29,9	125,7	16,0	0,1	94,5	8,3
Direitos da Cidadania	13,7	7,7	0,0	2,0	2,0	2,0	0,0	0,0	26,0	5,7
Direitos Indiv., Coletivos e Difusos	13,7	7,7	0,0	2,0	2,0	2,0	0,0	0,0	26,0	5,7
Urbanismo	5.913,0	10.587,1	1.025,5	9.964,0	2.286,7	6.399,5	3.564,5	6,5	94,1	623,1
Infra-estrutura Urbana	3.418,9	8.194,9	857,5	7.912,2	1.848,7	4.990,5	2.921,7	5,2	96,6	282,7
Serviços Urbanos	649,1	596,9	59,7	353,8	101,5	328,2	25,7	0,2	59,3	243,1
Recuperação de Áreas Degradadas	1.845,0	1.795,3	108,3	1.698,0	336,5	1.080,8	617,2	1,1	94,6	97,3
Habitação	90,1	2,7	0,0	0,0	0,0	0,0	0,0	0,0	0,0	2,7
Habitação Urbana	90,1	2,7	0,0	0,0	0,0	0,0	0,0	0,0	0,0	2,7
Saneamento	1.453,7	1.341,7	163,8	879,8	58,8	615,3	264,5	0,6	65,6	461,9
Saneamento Básico Urbano	1.453,7	1.341,7	163,8	879,8	58,8	615,3	264,5	0,6	65,6	461,9
Gestão Ambiental	1.796,8	17.437,9	202,4	17.294,1	4.026,9	16.141,8	1.152,3	11,3	99,2	143,8
Preservação e Conservação Ambiental	1.796,8	17.437,9	202,4	17.294,1	4.026,9	16.141,8	1.152,3	11,3	99,2	143,8
Ciência e Tecnologia	216,7	194,6	50,7	165,6	42,0	152,2	13,4	0,1	85,1	29,0
Tecnologia da Informação	84,7	153,4	42,8	133,7	42,0	128,3	5,5	0,1	87,2	19,7
Difusão do Conhec. Científ./Tecn.	132,0	41,2	7,9	31,9	0,0	24,0	7,9	0,0	77,3	9,3
Agricultura	90,9	95,8	3,4	35,5	3,4	31,3	4,2	0,0	37,0	60,3
Extensão Rural	90,9	95,8	3,4	35,5	3,4	31,3	4,2	0,0	37,0	60,3
Comércio e Serviços	760,1	1.640,2	453,8	1.644,9	316,7	1.480,9	164,0	1,1	100,3	-4,7
Turismo	760,1	1.640,2	453,8	1.644,9	316,7	1.480,9	164,0	1,1	100,3	-4,7
Transporte	471,2	871,2	0,0	666,0	47,9	661,7	4,4	0,4	76,5	205,1
Transporte Rodoviário	471,2	871,2	0,0	666,0	47,9	661,7	4,4	0,4	76,5	205,1
Desporto e Lazer	643,3	640,1	13,6	588,3	143,0	449,1	139,1	0,4	91,9	51,8
Desporto Comunitário	643,3	640,1	13,6	588,3	143,0	449,1	139,1	0,4	91,9	51,8

MUNICÍPIO DE BARRA DO PIRAÍ
RELATÓRIO RESUMIDO DA EXECUÇÃO ORÇAMENTÁRIA
DEMONSTRATIVO DA EXECUÇÃO DAS DESPESAS POR FUNÇÃO / SUBFUNÇÃO
ORÇAMENTOS FISCAL E DA SEGURIDADE SOCIAL
PERÍODO DE REFERÊNCIA : 6º Bimestre / 2011

LRF, Art 52, inciso II, alínea "c" - Anexo II

R\$ Milhares

FUNÇÃO / SUBFUNÇÃO	DOTAÇÃO INICIAL	DOTAÇÃO ATUALIZADA (a)	DESPESAS EMPENHADAS		DESPESAS EXECUTADAS					SALDO (a-(e+f))
			No Bimestre (b)	Até 12/2011 (c)	LIQUIDADAS		INSC. RP NÃO PROC (f)	% (e + f) / total	% e + f / a	
					No Bimestre (d)	Até 12/2011 (e)				
DESPESAS (EXCETO INTRA-ORÇAMENTÁRIAS) (I)										
Encars especiais	4.345,1	4.132,1	468,5	4.051,4	745,5	4.051,4	0,0	-2,7	98,0	80,6
Refinanciamento da Dívida Interna	4.280,0	3.872,1	373,5	3.825,9	650,5	3.825,9	0,0	2,5	98,8	46,2
Outros Encars Especiais	65,1	260,0	95,0	225,5	95,0	225,5	0,0	0,1	86,8	34,4
TOTAL (I)	146.316,5	181.093,8	25.081,6	150.421,1	31.610,8	132.554,0	17.867,1	100,0	83,1	30.672,7
DESPESAS (INTRA-ORÇAMENTÁRIAS) (II)										
Administração	1.000,0	1.071,9	354,5	1.071,8	354,5	1.071,8	0,0	0,7	100,0	0,1
Formação de Recursos Humanos	1.000,0	1.071,9	354,5	1.071,8	354,5	1.071,8	0,0	0,7	100,0	0,1
Previdência Social	105,0	127,8	24,0	107,8	24,0	107,8	0,0	0,1	84,4	20,0
Previdência do Regime Estatutário	105,0	127,8	24,0	107,8	24,0	107,8	0,0	0,1	84,4	20,0
Saúde	1.150,0	1.163,0	360,0	1.148,6	360,0	1.148,6	0,0	0,8	98,8	14,4
Atenção Básica	1.150,0	1.163,0	360,0	1.148,6	360,0	1.148,6	0,0	0,8	98,8	14,4
Educação	164,1	164,1	68,6	68,6	68,6	68,6	0,0	0,0	41,8	95,5
Ensino Fundamental	164,1	164,1	68,6	68,6	68,6	68,6	0,0	0,0	41,8	95,5
Gestão Ambiental	10,0	0,0	0,0	0,0	0,0	0,0	0,0	0,0	0,0	0,0
Preservação e Conservação Ambiental	10,0	0,0	0,0	0,0	0,0	0,0	0,0	0,0	0,0	0,0
TOTAL (II)	2.429,1	2.526,8	807,0	2.396,8	807,0	2.396,8	0,0	100,0	94,9	130,0
TOTAL (III) = (I + II)	148.745,6	183.620,6	25.888,6	152.817,9	32.417,8	134.950,8	17.867,1	100,0	83,1	30.802,7

Nota : Durante o Exercício, somente as despesas liquidadas são consideradas executadas. No encerramento do exercício, as despesas não liquidadas inscritas em restos a pagar não processados são também consideradas executadas. Dessa forma, para maior transparência, as despesas executadas estão segregadas em:

- a) Despesas liquidadas, consideradas aquelas em que houve a entrega do material ou serviço, nos termos do art. 63 da Lei 4.320/64.
b) Despesas empenhadas mas não liquidadas, inscritas em Restos a pagar não processados, consideradas liquidadas no encerramento do exercício, por força do art.35, inciso II da Lei 4.320/64.

Ronaldo Mattos Guimarães
Diretor do Departamento
De Finanças e Controle
CRC/RJ 063.722/O

João Augusto Guelpell C. da Silva
Secretaria Municipal de Fazenda

Carlos Henrique S. Mattos
Controlador Geral do Município
CRC/RJ 063.722/O

José Luís Anchieta
Prefeito

MUNICÍPIO DE BARRA DO PIRAI
RELATÓRIO RESUMIDO DA EXECUÇÃO ORÇAMENTÁRIA
DEMONSTRATIVO DA RECEITA CORRENTE LÍQUIDA
ORÇAMENTOS FISCAL E DA SEGURIDADE SOCIAL
PERÍODO DE REFERÊNCIA: 6º Bimestre / 2011

LRP - art 53 - inciso I - Anexo III

R\$ Milhões

ESPECIFICAÇÃO	EVOLUÇÃO DA RECEITA REALIZADA NOS ÚLTIMOS 12 MESES												TOTAL ULT - 12 M	PREVISÃO ATUALIZADA
	JAN/2011	FEV/2011	MAR/2011	ABR/2011	MAY/2011	JUN/2011	JUL/2011	AGO/2011	SET/2011	OUT/2011	NOV/2011	DEZ/2011		
RECEITAS CORRENTES (III)	12.155,2	10.052,1	12.003,1	12.546,0	14.275,2	11.281,5	11.523,9	15.464,0	13.325,3	12.924,0	13.534,9	15.423,5	155.749,9	149.556,4
RECEITAS TRIBUTARIAS	623,6	727,9	1.544,4	2.855,0	1.456,4	1.359,7	1.448,7	1.652,3	2.099,0	1.916,0	1.810,0	2.551,6	19.950,0	17.712,4
Imposto s/ s Prop. Predial/Terminal Urbana (IPTU)	53,0	32,2	563,9	2.325,2	459,7	336,0	226,3	-1.147,1	256,7	210,1	221,8	221,9	3.537,7	3.291,7
Impostos s/ Serviços de Qualquer Natureza (ISS)	616,6	495,7	724,6	522,3	709,9	772,8	697,3	1.117,9	1.241,2	1.216,1	1.291,2	1.204,5	10.546,5	9.802,2
Impostos s/ Transmissão de Bens Imóveis	48,9	40,7	40,7	55,8	51,2	63,6	58,0	170,6	131,8	84,5	73,9	103,5	862,9	553,8
Imposto sobre a Renda e Proventos de Qualquer Natureza	64,0	110,9	100,0	70,7	100,0	80,1	115,4	105,6	200,2	150,0	160,9	209,4	1.486,5	916,0
Imposto sobre a Prop. Territorial Rural (CF, art 153, 5º)	0,0	0,0	0,0	0,0	0,0	0,0	0,0	0,0	0,0	0,0	0,0	0,0	0,0	0,0
Outras Receitas Tributárias	47,4	57,3	100,6	92,0	135,9	106,2	151,7	1.660,6	273,1	253,9	247,2	252,3	3.383,4	3.048,7
RECEITA DE CONTRIBUIÇÕES	625,8	427,4	615,0	620,0	654,8	458,0	614,4	246,2	460,6	487,9	474,3	678,5	6.597,3	6.405,2
RECEITA PATRIMONIAL	530,2	692,0	1.057,6	416,0	1.401,0	692,3	945,9	2.996,8	1.117,0	1.337,7	1.495,2	559,4	12.711,9	3.771,9
RECEITA AGROPECUÁRIA	0,0	0,0	0,0	0,0	0,0	0,0	0,0	0,0	0,0	0,0	0,0	0,0	0,0	0,0
RECEITA INDUSTRIAL	0,0	0,0	0,0	0,0	0,0	0,0	0,0	0,0	0,0	0,0	0,0	0,0	0,0	0,0
RECEITA DE SERVIÇOS	4,6	9,8	455,6	435,7	307,2	285,6	257,1	289,3	274,8	326,9	254,7	328,3	3.493,9	3.209,1
TRANSFERÊNCIAS CORRENTES	10.678,9	8.399,9	9.053,2	8.003,0	9.962,9	8.332,7	7.981,5	9.359,9	8.333,9	8.335,9	9.262,9	10.755,4	108.317,0	115.163,5
Cota-Parte do FPM AJUSTADO PELA LC 81/97 (100%)	2.134,7	2.299,6	1.901,4	1.990,1	2.264,2	2.091,0	1.753,8	1.905,0	1.444,2	1.399,3	2.025,6	3.272,6	24.500,5	23.414,4
(LC nº 87/96) ICMS Desoneração (100%)	10,0	10,0	10,0	10,0	10,0	10,0	10,0	10,0	10,0	10,0	10,0	10,0	120,0	145,9
Cota-Parte do ITR	0,4	0,3	0,3	0,0	0,4	0,3	0,4	1,0	3,0	18,4	1,6	1,5	26,0	7,1
Cota-Parte do ICMS (100%)	2.755,3	1.875,4	2.343,0	2.004,7	2.356,0	2.160,3	2.035,3	2.257,0	2.231,0	2.108,9	2.410,1	2.321,3	26.822,9	27.491,8
Cota-Parte do IPVA	744,3	595,2	443,6	179,8	191,5	125,9	154,7	151,9	90,9	90,2	71,6	93,9	2.634,6	2.768,6
Cota-Parte do IPI - Exportação (100%)	74,5	72,5	49,3	53,9	60,3	117,6	5,3	47,0	56,9	73,7	97,6	93,1	811,0	595,3
Transferências do FUNDEB	1.511,3	1.280,0	1.467,9	1.220,4	1.439,5	1.282,3	1.195,6	1.304,2	1.248,9	1.234,4	1.267,7	1.374,6	10.961,6	13.170,9
Outras Transferências Correntes	3.059,4	2.242,7	3.248,3	2.549,9	3.641,6	2.520,9	3.784,4	3.784,4	3.248,7	2.911,6	3.288,4	3.459,0	37.191,8	47.935,5
OUTRAS RECEITAS CORRENTES	117,1	597,2	220,4	309,8	246,9	324,2	370,6	1.019,0	1.031,3	688,4	255,1	1.039,9	6.016,9	4.694,4
DEDUÇÕES (III)	1.579,9	1.235,2	1.138,6	1.128,5	1.222,5	1.143,3	1.161,1	1.810,1	1.168,9	1.504,8	1.267,2	1.486,0	15.943,7	14.942,9
Contrib. p/ o Plano de Seg. Soc. Serv. Servidor	494,2	203,0	229,2	258,1	242,0	243,9	243,7	247,6	270,3	277,9	281,9	274,6	3.218,5	3.244,5
Compensação Financ. entre Reg. Previd.	434,2	533,0	229,2	238,1	242,0	243,9	243,7	247,6	270,3	277,9	281,9	274,6	3.218,5	3.244,5
Dedução de Receita p/ Formação do FUNDEB	1.105,2	993,3	989,9	849,9	980,5	959,4	964,0	964,0	767,2	837,9	927,7	1.028,9	9.097,5	9.097,5
Diversas Deduções de Receita do RPPS	0,0	0,0	0,0	0,0	0,0	0,0	0,0	0,0	0,0	0,0	0,0	0,0	0,0	0,0
RECEITA CORRENTE LÍQUIDA (III)	11.205,4	9.459,9	10.782,5	11.519,5	13.052,7	10.138,2	10.363,6	13.653,9	12.156,4	11.300,0	12.267,4	13.934,5	140.825,2	135.314,4

Nota: Receita Corrente Líquida em reais e sem arredondamento: R\$ 140.825.889,81
RCL dos últimos 12 meses

Resposta: R\$ 140.825.889,81
Data: 27/01/2012 14:11h

De: Carlos José S. Moisés
Secretário Municipal de Fazendas

Por: João Augusto Guepelli C. da Silva
Secretário Municipal de Fazendas

Por: José Luis Azeiteiro
Presidente

De: Carlos José S. Moisés
Secretário Municipal de Fazendas

Anexo III do RREO

MUNICÍPIO DE BARRA DO PIRAÍ
RELATÓRIO RESUMIDO DA EXECUÇÃO ORÇAMENTÁRIA
DEMONSTRATIVO DAS RECEITAS E DESPESAS PREVIDENCIÁRIAS DO REGIME PRÓPRIO DOS SERVIDORES PÚBLICOS

ORÇAMENTO DA SEGURIDADE SOCIAL
PERÍODO DE REFERÊNCIA : 6º Bimestre / 2011

LRF, art 53, inciso II - Anexo V

R\$ Milhares

RECEITAS PREVIDENCIÁRIAS	PREVISÃO INICIAL	PREVISÃO ATUALIZADA	RECEITAS REALIZADAS				
			No Bimestre	Até 6º Bim/2011	Até 6º Bim/2010		
RECEITAS PREVIDENCIÁRIAS - RPPS (EXCETO INTRA-ORÇAMENTÁRIAS) (I)	6.844,5	6.844,5	2.141,9	12.907,1	8.942,6		
RECEITAS CORRENTES	6.844,5	6.844,5	2.141,9	12.907,1	8.942,6		
Receita de Contribuições	3.244,5	3.244,5	556,7	3.218,4	2.884,1		
Pessoal Civil	3.244,5	3.244,5	556,7	3.218,4	2.884,1		
Contribuição Patronal Civil	0,0	0,0	0,0	0,0	0,0		
Contribuição do Servidor Ativo Civil	3.244,5	3.244,5	556,7	3.218,4	2.884,1		
Contribuição do Servidor Inativo Civil	0,0	0,0	0,0	0,0	0,0		
Contribuição de Pensionista Civil	0,0	0,0	0,0	0,0	0,0		
Outras Receitas de Contribuições	0,0	0,0	0,0	0,0	0,0		
Receita Patrimonial	3.000,0	3.000,0	1.266,9	7.565,6	4.963,8		
Receitas Imobiliárias	0,0	0,0	0,0	0,0	0,0		
Receitas de Valores Mobiliários	3.000,0	3.000,0	1.266,9	7.565,6	4.963,8		
Outras Receitas Patrimoniais	0,0	0,0	0,0	0,0	0,0		
Receita de Serviços	0,0	0,0	0,0	0,0	0,0		
Outras Receitas Correntes	600,0	600,0	318,3	2.123,1	1.094,7		
Compensação Previdenciária do RGPS para o RPPS	500,0	500,0	289,4	1.898,6	850,8		
Outras Receitas Correntes	100,0	100,0	28,9	224,5	243,9		
RECEITAS DE CAPITAL	0,0	0,0	0,0	0,0	0,0		
Alienação de Bens, Direitos e Ativos	0,0	0,0	0,0	0,0	0,0		
Amortização de Empréstimos	0,0	0,0	0,0	0,0	0,0		
Outras Receitas de Capital	0,0	0,0	0,0	0,0	0,0		
(-)DEDUÇÕES DA RECEITA	0,0	0,0	0,0	0,0	0,0		
RECEITAS PREVIDENCIÁRIAS - RPPS (INTRA-ORÇAMENTÁRIAS) (II)	5.985,9	5.985,9	995,6	5.889,8	5.214,3		
TOTAL DAS RECEITAS PREVIDENCIÁRIAS - RPPS (III)=(I+II)	12.830,4	12.830,4	3.137,5	18.796,9	14.156,9		
DESPESAS PREVIDENCIÁRIAS	DOTAÇÃO INICIAL	DOTAÇÃO ATUALIZADA	DESPESAS EXECUTADAS				
			Até 6º Bim/2011		Até 6º Bim/2010		
			LIQUIDADAS		Inscr. em RP NÃO PROCESSADOS	LIQUIDADAS	
			No Bimestre	Até o Bimestre		Até o Bimestre	Inscr. em RP NÃO PROCESSADOS
DESPESAS PREVIDENCIÁRIAS - RPPS (EXCETO INTRA-ORÇAMENTÁRIAS)	12.830,4	12.830,4	976,2	4.429,3	0,0	3.484,1	0,0
ADMINISTRAÇÃO	719,0	719,0	77,5	375,8	0,0	337,5	0,0
Despesas Correntes	695,0	695,0	77,5	375,8	0,0	337,5	0,0
Despesas de Capital	24,0	24,0	0,0	0,0	0,0	0,0	0,0
PREVIDÊNCIA SOCIAL	12.111,4	12.111,4	898,7	4.053,5	0,0	3.146,6	0,0
Pessoal Civil	5.360,0	5.360,0	898,7	4.053,5	0,0	3.146,6	0,0
Aposentadoria	3.900,0	3.900,0	710,9	3.154,8	0,0	2.406,6	0,0
Pensões	1.440,0	1.440,0	187,8	898,7	0,0	740,0	0,0
Outros Benefícios Previdenciários	20,0	20,0	0,0	0,0	0,0	0,0	0,0
Outras Despesas Previdenciárias	6.751,4	6.751,4	0,0	0,0	0,0	0,0	0,0
Compensação Previdenciária do RGPS para o RPPS	200,0	200,0	0,0	0,0	0,0	0,0	0,0
Demais despesas Previdenciárias	6.551,4	6.551,4	0,0	0,0	0,0	0,0	0,0
DESPESAS PREVIDENCIÁRIAS - RPPS (INTRA-ORÇAMENTÁRIAS) (V)	0,0	0,0	0,0	0,0	0,0	0,0	0,0
TOTAL DAS DESPESAS PREVIDENCIÁRIAS - RPPS (VI)=(IV+V)	12.830,4	12.830,4	976,2	4.429,3	0,0	3.484,1	0,0
RESULTADO PREVIDENCIÁRIO - RPPS (VII) = (III-VI)	0,0	0,0	2.161,3	14.367,6	0,0	10.672,8	0,0
APORTES DE RECURSOS PARA O REGIME PRÓPRIO DE PREVIDÊNCIA SOCIAL		PREVISÃO INICIAL	PREVISÃO ATUALIZADA	RECEITAS REALIZADAS			
TOTAL DE APORTES PARA O RPPS				No Bimestre	Até 6º Bim/2011	Até 6º Bim/2010	
Plano Financeiro		0,0	0,0	0,0	0,0	0,0	
Recursos para Cobertura da Insuficiência Financeira		0,0	0,0	0,0	0,0	0,0	
Recursos para Formação de Reservas		0,0	0,0	0,0	0,0	0,0	
Outros aportes para o RPPS		0,0	0,0	0,0	0,0	0,0	
Plano Previdenciário		0,0	0,0	0,0	0,0	0,0	
Recursos para Cobertura de Déficit Financeiro		0,0	0,0	0,0	0,0	0,0	
Recursos para Cobertura de Déficit Atuarial		0,0	0,0	0,0	0,0	0,0	
Outros aportes para o RPPS		0,0	0,0	0,0	0,0	0,0	
RESERVA ORÇAMENTÁRIA DO RPPS		PREVISÃO ORÇAMENTÁRIA					
VALOR		0,0					
BENS E DIREITOS DO RPPS	Nov/2011	PERÍODO DE REFERÊNCIA					
		Dez/2011	Dez/2010				
Caixa	0,0	0,0	0,0				
Bancos Conta Movimento	81,5	70,7	249,6				
Investimentos	62.825,3	63.650,4	49.103,8				
Outros Bens e Direitos	0,0	0,0	0,0				
TOTAL DE BENS E DIREITOS DO RPPS	62.906,8	63.721,1	49.353,4				

MUNICÍPIO DE BARRA DO PIRAÍ
RELATÓRIO RESUMIDO DA EXECUÇÃO ORÇAMENTÁRIA
DEMONSTRATIVO DAS RECEITAS E DESPESAS PREVIDENCIÁRIAS DO REGIME PRÓPRIO DOS SERVIDORES PÚBLICOS

ORÇAMENTO DA SEGURIDADE SOCIAL
PERÍODO DE REFERÊNCIA : 6º Bimestre / 2011

LRF, art 53, inciso II - Anexo V

R\$ Milhares

RECEITAS PREVIDENCIÁRIAS - INTRA ORÇAMENTÁRIAS - RPPS	PREVISÃO INICIAL	PREVISÃO ATUALIZADA	RECEITAS REALIZADAS		
			No Bimestre	Até 6º Bim/2011	Até 6º Bim/2010
RECEITAS CORRENTES (VIII)	5.985,9	5.985,9	995,6	5.889,8	5.214,3
Receita de Contribuições	5.985,9	5.985,9	995,6	5.889,8	5.214,3
Pessoal Civil	5.405,9	5.405,9	903,3	5.420,1	4.914,1
Contribuição Patronal do Servidor Ativo Civil	5.405,9	5.405,9	903,3	5.420,1	4.914,1
Contribuição Patronal do Servidor Inativo Civil	0,0	0,0	0,0	0,0	0,0
Contribuição Patronal de Pensionista Civil	0,0	0,0	0,0	0,0	0,0
Contribuição Previdenciária para Cobertura de Déficit Atuarial	0,0	0,0	0,0	0,0	0,0
Contribuição Previdenciária em Regime de Débitos e Parcelamentos	580,0	580,0	92,3	469,7	300,2
Receita Patrimonial	0,0	0,0	0,0	0,0	0,0
Outras Receitas Correntes	0,0	0,0	0,0	0,0	0,0
RECEITAS DE CAPITAL (IX)	0,0	0,0	0,0	0,0	0,0
Alienação de Bens	0,0	0,0	0,0	0,0	0,0
Amortização de Empréstimos	0,0	0,0	0,0	0,0	0,0
Outras Receitas de Capital	0,0	0,0	0,0	0,0	0,0
(-) DEDUÇÕES DA RECEITA (X)	0,0	0,0	0,0	0,0	0,0
TOTAL DAS RECEITAS PREVIDENCIÁRIAS INTRA-ORÇAMENTÁRIAS (XI)=(VI)	5.985,9	5.985,9	995,6	5.889,8	5.214,3
DESPESAS PREVIDENCIÁRIAS INTRA - ORÇAMENTÁRIAS RPPS	DOTAÇÃO INICIAL	DOTAÇÃO ATUALIZADA	DESPESAS LIQUIDADAS		
			No Bimestre	Até 6º Bim/2011	Até 6º Bim/2010
ADMINISTRAÇÃO (XII)	0,0	0,0	0,0	0,0	0,0
Despesas Correntes	0,0	0,0	0,0	0,0	0,0
Despesas de Capital	0,0	0,0	0,0	0,0	0,0
TOTAL DAS DESPESAS PREVIDENCIÁRIAS INTRA - ORÇAMENTÁRIAS (XIII)=(XII)	0,0	0,0	0,0	0,0	0,0

1 : Durante o Exercício, somente as despesas liquidadas são consideradas executadas. No encerramento do exercício, as despesas não liquidadas inscritas em restos a pagar não processados são também consideradas executadas. Dessa forma, para maior transparência, as despesas executadas estão segregadas em:

- a) Despesas liquidadas, consideradas aquelas em que houve a entrega do material ou serviço, nos termos do art. 63 da Lei 4.320/64.
- b) Despesas empenhadas mas não liquidadas, inscritas em Restos a pagar não processados, consideradas liquidadas no encerramento do exercício, por força do art.35, inciso II da Lei 4.320/64.

Ronaldinho Matos Guimarães
 Diretor do Departamento
 De Finanças e Controle
 CRC/RJ 063.722/O

João Augusto Guelpell C. da Silva
 Secretário Municipal de Fazenda

Carla Helena S. Mattos
 Contadora em Exercício de Função
 CRC/RJ 063.722/O

José Luis Anchieta

MUNICÍPIO DE BARRA DO PIRAÍ
RELATÓRIO RESUMIDO DA EXECUÇÃO ORÇAMENTÁRIA
DEMONSTRATIVO DO RESULTADO NOMINAL
ORÇAMENTOS FISCAL E DA SEGURIDADE SOCIAL
PERÍODO DE REFERÊNCIA : 6º Bimestre / 2011

LRF, art 53, inciso III - Anexo VI

R\$ Milhares

ESPECIFICAÇÃO	SALDO		
	Em 31/12/2010 (a)	Em 31/Out/2011 (b)	Em 31/Dez/2011 (c)
DÍVIDA CONSOLIDADA (I)	30.135,6	24.255,1	23.633,5
DEDUÇÕES (II)	51.747,9	50.972,9	43.841,6
Disponibilidade de Caixa Bruta	9.261,5	8.144,1	12.813,4
Demais Haveres Financeiros	43.517,2	45.514,3	33.673,6
(-) Restos a Pagar Processados	1.030,8	2.685,5	2.645,3
DÍVIDA CONSOLIDADA LÍQUIDA (III) = (I - II)	-21.612,3	-26.717,8	-20.208,2
RECEITA DE PRIVATIZAÇÕES (IV)	0,0	0,0	0,0
PASSIVOS RECONHECIDOS (V)	17.354,7	15.675,7	15.331,0
DÍVIDA FISCAL LÍQUIDA (III + IV - V)	-38.967,0	-42.393,5	-35.539,2

RESULTADO NOMINAL	PERÍODO DE REFERÊNCIA	
	No Bimestre (c - b)	Jan/2011 até Dez/2011 (c - a)
VALOR	6.854,3	3.427,7

DISCRIMINAÇÃO DA META FISCAL	Valor
META DE RESULTADO NOMINAL FIXADA NO ANEXO DE METAS FISCAIS DA LDO P/ O EXERCÍCIO DE REFERÊNCIA	0,0

RÉGIME PREVIDENCIÁRIO

ESPECIFICAÇÃO	SALDO		
	Em 31/12/2010	Em 31/Out/2011	Em 31/Dez/2011
DÍVIDA CONSOLIDADA PREVIDENCIÁRIA (VI)	0,0	0,0	0,0
Deduções (VII)	49.353,4	61.559,7	63.721,1
Ativo Disponível	249,6	66,2	70,7
Investimentos do RPPS	49.103,8	61.493,5	63.650,4
Haveres Financeiros	0,0	0,0	0,0
(-) Restos a Pagar Processados	0,0	0,0	0,0
DÍVIDA CONSOLIDADA LÍQUIDA PREVIDENCIÁRIA (VIII) = (VI - VII)	-49.353,4	-61.559,7	-63.721,1
PASSIVOS RECONHECIDOS (IX)	0,0	0,0	0,0
DÍVIDA FISCAL LÍQUIDA PREVIDENCIÁRIA (VIII - IX)	-49.353,4	-61.559,7	-63.721,1

AJUSTE DA DÍVIDA CONSOLIDADA

ESPECIFICAÇÃO	SALDO		
	Em 31/12/2010 (a)	Em 31/Out/2011 (b)	Em 31/Dez/2011 (c)
Dívida Consolidada Ajustada (X)	25.006,7	19.587,4	19.058,1
Deduções (II)	51.747,9	50.972,9	43.841,6
Dívida Consolidada Líquida (XI) = (X - II)	-26.741,1	-31.385,5	-24.783,5
Receita de Privatizações (IV)	0,0	0,0	0,0
Passivos Reconhecidos (V)	17.354,7	15.675,7	15.331,0
DÍVIDA FISCAL LÍQUIDA (XI + IV - V)	-44.095,8	-47.061,1	-40.114,5

RESULTADO NOMINAL AJUSTADO

RESULTADO NOMINAL	PERÍODO DE REFERÊNCIA	
	No Bimestre (c - b)	Jan/2011 até Dez/2011 (c - a)
VALOR	6.946,6	3.981,3

Ronaldinho Matos Guimarães
 Diretor do Departamento

João Augusto Guelpho C. da Silva
 Secretário Municipal de Fazenda

Carlos Henrique S. Mattos
 Prefeito

SIGFIS - Versão 2011

Emissão: 27/01/2012 14:44h

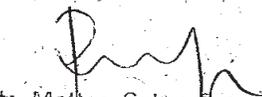
Anexo VI do RREO

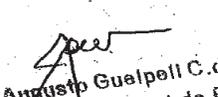
MUNICÍPIO DE BARRA DO PIRAÍ
RELATORIO RESUMIDO DA EXECUÇÃO ORÇAMENTARIA
DEMONSTRATIVO DO RESULTADO PRIMÁRIO
ORÇAMENTOS FISCAL E DA SEGURIDADE SOCIAL
PERÍODO DE REFERÊNCIA : 6º Bimestre / 2011

LRF, art 53, inciso III - Anexo VII

R\$ Milhares

RECEITAS PRIMÁRIAS	PREVISÃO ATUALIZADA	RECEITAS REALIZADAS		
		No Bimestre	Jan a Dez/2011	Jan a Dez/2010
RECEITAS PRIMARIAS CORRENTES (I)	144.298,6	27.301,1	146.769,1	143.975,7
Receitas Tributárias	17.712,4	3.861,6	19.950,1	17.269,6
Imposto s/ a Prop. Predial/Territorial Urbana (IPTU)	3.291,7	443,7	3.537,7	3.229,5
Impostos s/ Serviços de Qualquer Natureza (ISS)	9.802,2	2.345,7	10.646,4	10.122,5
Imposto s/ Transmissão de Bens Imóveis (ITBI)	653,8	182,4	883,0	808,1
Imposto de Renda Retido na Fonte (IRRF)	916,0	-390,3	1.499,5	889,1
Outras Receitas Tributárias	3.048,7	499,5	3.383,5	2.220,4
Receita de Contribuição	11.391,1	2.149,3	12.471,1	9.803,8
Receita Previdenciária	8.650,4	1.460,0	8.638,5	7.798,2
Outras Receitas de Contribuições	2.740,7	689,3	3.832,6	2.005,6
Receita Patrimonial Líquida	3.025,7	1.282,8	7.647,3	4.983,3
Receita Patrimonial	3.771,8	2.025,6	12.711,9	7.806,8
(-) Aplicações Financeiras	746,1	742,8	5.064,6	2.823,5
Transferências Correntes*	104.266,0	18.108,3	97.491,1	76.648,8
Cota Parte FPM (80%)	18.731,5	4.511,5	19.853,1	16.972,8
Cota Parte ICMS (80%)	21.993,4	3.785,1	21.458,7	20.897,6
L.C. Nº 87/96 - ICMS Desoneração (80%)	119,1	16,0	96,1	109,7
Convênios	4.550,8	543,0	2.548,6	2.448,6
Outras Transferências Correntes	58.871,2	9.252,7	53.534,6	36.220,1
Demais Receitas Correntes	7.903,4	1.899,1	9.209,5	35.270,2
Divida Ativa	2.350,9	222,8	749,4	1.476,8
Diversas Receitas Correntes	5.552,5	1.676,3	8.460,1	33.793,4
Diversas Deduções de Receita do RPPS	0,0	0,0	0,0	0,0
RECEITAS DE CAPITAL (II)	3.700,7	0,0	0,0	0,0
Operações de Crédito (III)	3.700,1	0,0	0,0	0,0
Amortização de Empréstimos (IV)	0,0	0,0	0,0	0,0
Alienação de Ativos (V)	0,5	0,0	0,0	0,0
Transferências de Capital	0,0	0,0	0,0	0,0
Convênios	0,0	0,0	0,0	0,0
Outras Transferências de Capital	0,0	0,0	0,0	0,0
Outras Receitas de Capital	0,1	0,0	0,0	0,0
RECEITAS PRIMÁRIAS DE CAPITAL (VI) = (II-III-IV-V)	0,1	0,0	0,0	0,0
RECEITA PRIMARIA TOTAL (VII) = (I + VI)	144.298,7	27.301,1	146.769,1	143.975,7


Ronaldo Matos Guimarães
Diretor do Departamento
de Finanças e Controle
CRC/RJ 003.722/0


João Augusto Guelpell C. da Silva
Secretário Municipal de Fazenda


Carlos Henrique S. Matos
Compt. Municipal de Finanças
200.000,00


José Luis Anchito
Prefeito

MUNICÍPIO DE BARRA DO PIRAÍ
RELATORIO RESUMIDO DA EXECUÇÃO ORÇAMENTARIA
DEMONSTRATIVO DO RESULTADO PRIMÁRIO
ORÇAMENTOS FISCAL E DA SEGURIDADE SOCIAL
PERÍODO DE REFERÊNCIA : 6º Bimestre / 2011

LRF, art 53, inciso III - Anexo VII

R\$ Milhares

DESPESAS PRIMÁRIAS	DOTAÇÃO ATUALIZADA	DESPESAS EXECUTADAS				
		Jan a Dez/2011			Jan a Dez/2010	
		LIQUIDADAS		INSCRITAS EM R.P. NÃO PROCESSADOS	LIQUIDADAS	
No Bimestre	Até o Bimestre	Até o Bimestre				
DESPESAS PRIMÁRIAS (VIII)	126.272,2	24.804,0	106.365,9	6.611,4	91.881,9	5.891,4
Pessoal e Encargos Sociais	66.639,7	14.566,5	62.057,7	225,0	52.007,6	354,0
Juros e Encargos da Dívida (IX)	160,0	28,9	140,4	0,0	74,6	0,0
Outras Despesas Correntes	59.472,5	10.208,6	44.167,8	6.386,4	39.799,6	5.537,4
DESPESAS PRIMÁRIAS CORRENTES (X) = (VIII - IX)	126.112,2	24.775,1	106.225,5	6.611,4	91.807,3	5.891,4
DESPESAS DE CAPITAL (XI)	50.571,7	7.613,8	28.383,3	11.867,4	8.445,0	6.872,2
Investimentos	46.859,6	6.992,2	24.697,8	11.867,4	5.926,8	6.872,2
Inversões Financeiras	0,0	0,0	0,0	0,0	0,0	0,0
Concessão de Empréstimos (XII)	0,0	0,0	0,0	0,0	0,0	0,0
Aquisição de Título de Capital já Integralizado (XIII)	0,0	0,0	0,0	0,0	0,0	0,0
Demais Inversões Financeiras	0,0	0,0	0,0	0,0	0,0	0,0
Amortização da Dívida (XIV)	3.712,1	621,6	3.685,5	0,0	2.518,2	0,0
DESPESAS PRIMÁRIAS DE CAPITAL (XV)=(XI-XII-XIII-XIV)	46.859,6	6.992,2	24.697,8	11.867,4	5.926,8	6.872,2
RESERVA DE CONTINGÊNCIA (XVI)	6.806,7	0,0	0,0	0,0	0,0	0,0
RESERVA ORÇAMENTÁRIA DO RPPS (XVII)	0,0	0,0	0,0	0,0	0,0	0,0
DESPESA PRIMÁRIA TOTAL (XVIII) = (X+XV+XVI+XVII)	179.778,5	31.767,3	130.923,3	18.478,8	97.734,1	12.763,6
RESULTADO PRIMÁRIO (VII - XVIII)	-35.479,8	-4.466,2	-2.633,0		33.478,0	
SALDO DE EXERCÍCIOS ANTERIORES			0,0	0,0		0,0

DISCRIMINAÇÃO DA META FISCAL	VALOR
META DE RESULTADO PRIMÁRIO FIXADA NO ANEXO DE METAS FISCAIS DA LDO P/ EXERCÍCIO DE REFERÊNCIA	0,0

Notas:

¹Para efeito deste Demonstrativo, o montante das Transferências Correntes corresponde, dentre outras receitas, ao total das Transferências Intergovernamentais, excluídas as Deduções da Receita Corrente para Formação do FUNDEB.

²Durante o Exercício, somente as despesas liquidadas são consideradas executadas. No encerramento do exercício, as despesas não liquidadas inscritas em restos a pagar não processados são também consideradas executadas. Dessa forma, para maior transparência, as despesas executadas estão segregadas em:

- Despesas liquidadas, consideradas aquelas em que houve a entrega do material ou serviço, nos termos do art. 63 da Lei 4.320/64.
- Despesas empenhadas mas não liquidadas, inscritas em Restos a pagar não processados, consideradas liquidadas no encerramento do exercício, por força do art.35, inciso II da Lei 4.320/64.

Ronaldo Mendes Guimarães
 Diretor do Departamento
 De Finanças e Controle
 CRC/RJ 083.722/0

João Augusto Guelpini C. da Silva
 Secretário Municipal da Fazenda

Carlos Henrique S. Mattos
 Contador

José Luis Anchieta
 Prefeito

MUNICÍPIO DE BARRA DO PIRAI
RELATÓRIO RESUMIDO DA EXECUÇÃO ORÇAMENTÁRIA
DEMONSTRATIVO DOS RESTOS A PAGAR POR PODER E ÓRGÃO
ORÇAMENTOS FISCAL E DA SEGURIDADE SOCIAL
PERÍODO DE REFERÊNCIA : 6º Bimestre / 2011

LRF, art 53, inciso V - Anexo IX

R\$ Milhares

PODER/ÓRGÃO	RP PROCESSADOS						RP NÃO-PROCESSADOS					
	Inscritos		Fonte	Canc.	Pagos	Saldo	Exerc. Ant.	Inscritos 2010	Fonte	Canc.	Pagos	Saldo
	Exerc. Ant.	2010										
RESTOS A PAGAR (EXCETO INTRA-ORÇAMENTÁRIOS) (I)												
EXECUTIVO												
PREFEITURA BARRA DO PIRAI	-131,1	0,0	00	0,3	233,7	-365,1	376,7	2.960,9	00	48,7	1.965,9	1.323,0
	152,2	0,0	04	45,7	252,9	-146,4	126,9	575,5	04	33,0	299,7	369,7
	0,0	0,0	05	0,0	0,0	0,0	0,0	196,7	05	0,0	182,7	14,0
	0,0	0,0	10	0,0	0,0	0,0	0,0	0,0	10	0,0	0,0	0,0
	491,0	0,0	12	0,0	539,9	-48,9	0,0	2.611,3	12	0,0	2.111,7	499,6
	0,7	88,0	15	0,0	88,0	0,7	119,7	2.744,5	15	1,7	1.045,3	1.817,2
	0,0	0,0	18	0,0	0,0	0,0	0,0	47,5	18	0,0	0,0	47,5
	0,0	0,0	97	0,0	0,0	0,0	0,0	0,0	97	0,0	0,0	0,0
	0,0	15,0	98	0,0	15,0	0,0	0,0	76,2	98	0,0	76,2	0,0
	543,7	0,0	99	0,0	0,0	543,7	41,3	0,0	99	0,0	0,0	41,3
FUNDO MUN SAÚDE BARRA DO PIRAI	1.191,0	13,6	00	0,0	16,8	-1.187,8	384,6	476,2	00	0,0	318,5	542,3
	4,2	0,0	12	0,0	0,0	4,2	8,5	0,0	12	0,0	0,0	8,5
	0,0	0,0	13	0,0	0,0	0,0	0,0	110,1	13	0,0	107,9	2,2
	1.463,3	220,0	16	0,0	239,2	1.444,1	659,5	3.257,6	16	0,0	2.560,0	1.357,1
	0,0	0,0	17	0,0	0,0	0,0	0,0	0,0	17	0,0	0,0	0,0
LEGISLATIVO												
CAMARA BARRA DO PIRAI	0,0	0,0	00	0,0	0,0	0,0	0,0	154,3	00	0,0	154,3	0,0
FUNDO MUN INFÂNCIA E ADOLESC BARRA PIRAI	1,0	0,0	00	0,0	0,0	1,0	0,0	0,0	00	0,0	0,0	0,0
	0,0	0,0	99	0,0	0,0	0,0	0,0	0,0	99	0,0	0,0	0,0
FUNDO MUN ASSIST SOCIAL BARRA DO PIRAI	15,1	0,0	00	0,0	0,0	15,1	0,0	0,0	00	0,0	0,0	0,0
	19,9	0,0	12	0,0	0,0	19,9	0,0	0,0	12	0,0	0,0	0,0
	-10,8	0,0	99	0,0	0,0	-10,8	0,0	0,0	99	0,0	0,0	0,0
TOTAL (I)	3.740,2	336,6		46,0	1.385,5	2.645,3	1.717,2	13.210,8		83,4	8.822,2	6.022,4
RESTOS A PAGAR (INTRA-ORÇAMENTÁRIOS) (II)												
EXECUTIVO												
FUNDO MUN SAÚDE BARRA DO PIRAI	0,0	0,0	00	0,0	0,0	0,0	0,0	0,0	00	0,0	0,0	0,0
	0,0	0,0	16	0,0	0,0	0,0	0,0	0,0	16	0,0	0,0	0,0
TOTAL (II)	0,0	0,0		0,0	0,0	0,0	0,0	0,0		0,0	0,0	0,0
TOTAL (I + II)	3.740,2	336,6		46,0	1.385,5	2.645,3	1.717,2	13.210,8		83,4	8.822,2	6.022,4

Legenda:

Fonte de Recursos

- 00 - ORDINÁRIOS
- 01 - Contribuição de Intervenção do Domínio Econômico - CIDE
- 02 - Contribuição para o Custeio dos Serviços de Iluminação Pública - COSIP
- 03 - Royalties - Lei 9478/97
- 04 - Royalties 5% - Lei 7990/89
- 05 - SALÁRIO EDUCAÇÃO
- 08 - Operações de Crédito Internas para Programas de Educação Básica
- 09 - Operações de Crédito Internas para Programas de Saúde
- 10 - DIRETAM. ARRECADADO
- 11 - Operações de Crédito Internas (outros Programas)
- 12 - Convênios
- 13 - Convênios Saúde
- 14 - Convênios-Educação
- 15 - Transferências do FUNDEB
- 16 - SUS

João Augusto Guelpoil C. da Silva
 Secretário Municipal de Fazenda

Carla Helena S. Mattos
 José Luis Anchieta
 Prefeito


SIGFIS - Versão 2011


Ronaldo Mattos Guimarães
 Diretor do Departamento
 De Finanças e Controle

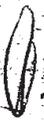
Data de Emissão: 27/01/2012 14:11h


Anexo IX do RREO

- 17 - FNAS
- 18 - Transferência de Recursos do FNDE (Que não salário educação)
- 19 - REGIME PRÓPRIO(RPPS)
- 20 - Transferências do Sistema Único de Saúde (SUS)
- 21 - CONSORCIO SAÚDE
- 22 - Outras Transferências Vinculadas a Programas de Saúde (que não SUS)
- 28 - Alienação de Bens destinados a Programas de Educação Básica
- 29 - Alienação de Bens destinados a Programas de Saúde
- 30 - Alienação de Bens destinados a outros Programas
- 31 - Operações de Crédito Externas
- 97 - CONSERV. AMBIENTAL
- 98 - Diversas - recursos vinculados
- 99 - Diversas - recursos não vinculados


Ronaldo Mattos Guimarães
Diretor do Departamento
De Finanças e Controle
CRC/RJ 063.722/O


João Augusto ~~Guilherme~~ C. da Silva
Secretário Municipal de Fazenda


Carlos Henrique S. Mattos
Com. Municipal de Contas


José Luis Anchieta
Prefeito

MUNICÍPIO DE BARRA DO PIRAI
RELATÓRIO RESUMIDO DA EXECUÇÃO ORÇAMENTÁRIA
DEMONSTRATIVO DAS RECEITAS E DESPESAS COM MANUTENÇÃO E DESENVOLVIMENTO DO ENSINO

ORÇAMENTOS FISCAL E DA SEGURIDADE SOCIAL
PERÍODO DE REFERÊNCIA : 6º Bimestre / 2011

LEI 9.394/96, art 72 - Anexo X

R\$ Milhares

RECEITA RESULTANTE DE IMPOSTOS (caput do art. 212 da Constituição)	PREVISÃO INICIAL	PREVISÃO ATUALIZADA (a)	RECEITAS REALIZADAS		
			No Bimestre (b)	Até 6º Bim/2011	% (b/a)
1-RECEITAS DE IMPOSTOS					
1.1-Receita Resultante do Imposto sobre a Propriedade Predial e Territorial Urbana - IPTU	16.054,3	16.054,3	3.643,3	17.661,6	22,69
Imposto sobre a Propriedade Predial e Territorial Urbana - IPTU	4.632,1	4.632,1	654,7	4.434,6	14,13
Multas, Juros de Mora e Outros Encargos do IPTU	3.291,7	3.291,7	443,7	3.537,7	13,48
Dívida Ativa do IPTU	0,1	0,1	18,0	209,0	18.000,00
Multas, Juros de Mora, Atualização Monetária e Outros Encargos da Dívida Ativa do IPTU	1.340,1	1.340,1	148,5	512,8	11,08
(-) Deduções da Receita do IPTU	0,1	0,1	44,5	175,1	44.500,00
1.2-Receita Resultante do Imposto sobre Transmissão Inter Vivos - ITBI	0,0	0,0	0,0	0,0	0,00
Imposto sobre Transmissão Inter Vivos - ITBI	654,1	654,1	185,4	887,3	28,34
Multas, Juros de Mora e Outros Encargos do ITBI	653,8	653,8	182,4	883,0	27,90
Dívida Ativa do ITBI	0,1	0,1	3,0	4,3	3.000,00
Multas, Juros de Mora, Atualização Monetária e Outros Encargos da Dívida Ativa do ITBI	0,1	0,1	0,0	0,0	0,00
(-) Deduções da Receita do ITBI	0,1	0,1	0,0	0,0	0,00
1.3-Receita Resultante do Imposto sobre Serviços de Qualquer Natureza - ISS	0,0	0,0	0,0	0,0	0,00
Imposto sobre Serviços de Qualquer Natureza - ISS	9.852,2	9.852,2	2.412,9	10.840,2	24,49
Multas, Juros de Mora e Outros Encargos do ISS	9.802,2	9.802,2	2.345,7	10.646,4	23,93
Dívida Ativa do ISS	0,1	0,1	48,6	144,8	148.600,00
Multas, Juros de Mora, Atualização Monetária e Outros Encargos da Dívida Ativa do ISS	49,8	49,8	15,0	38,3	30,14
(-) Deduções da Receita do ISS	0,1	0,1	3,6	10,7	3.600,00
1.4-Receita Resultante do Imposto sobre Renda Retido na Fonte - IRRF	0,0	0,0	0,0	0,0	0,00
Imposto de Renda Retido na Fonte - IRRF	916,0	916,0	390,3	1.499,5	42,61
Multas, Juros de Mora e Outros Encargos do IRRF	916,0	916,0	390,3	1.499,5	42,61
Dívida Ativa do IRRF	0,0	0,0	0,0	0,0	0,00
Multas, Juros de Mora, Atualização Monetária e Outros Encargos da Dívida Ativa do IRRF	0,0	0,0	0,0	0,0	0,00
(-) Deduções da Receita do IRRF	0,0	0,0	0,0	0,0	0,00
1.5-Receita Resultante do Imposto Territorial Rural - ITR (CF. art 153, §4º, III)	0,0	0,0	0,0	0,0	0,00
ITR	0,0	0,0	0,0	0,0	0,00
Multas, Juros de Mora e Outros Encargos do ITR	0,0	0,0	0,0	0,0	0,00
Dívida Ativa do ITR	0,0	0,0	0,0	0,0	0,00
Multas, Juros de Mora, Atualização Monetária e Outros Encargos da Dívida Ativa do ITR	0,0	0,0	0,0	0,0	0,00
(-) Deduções da Receita do ITR	0,0	0,0	0,0	0,0	0,00
2-RECEITAS DE TRANSFERÊNCIAS CONSTITUCIONAIS E LEGAIS					
2.1-Cota-Parte FPM	54.487,2	54.487,2	10.469,4	55.173,6	19,21
2.1.1-Parcela referente à CF art. 159, I, alínea b	23.414,4	23.414,4	5.378,5	24.555,5	22,97
2.1.2-Parcela referente à CF art. 159, I, alínea d	23.414,4	23.414,4	5.378,5	24.555,5	22,97
2.2-Cota-Parte ICMS	0,0	0,0	0,0	0,0	0,00
2.3-ICMS-Desoneração - L.C. nº87/1996	27.491,8	27.491,8	4.731,4	26.823,4	17,21
2.4-Cota-Parte IPI-Exportação	148,9	148,9	20,0	120,1	13,43
2.5-Cota-Parte ITR	656,3	656,3	170,7	811,1	26,01
2.6-Cota-Parte IPVA	7,1	7,1	3,2	28,9	44,80
2.7-Cota-Parte IOF-Ouro	2.768,6	2.768,6	165,6	2.834,6	5,98
3-TOTAL DA RECEITA BRUTA DE IMPOSTOS (1 + 2)	70.541,5	70.541,5	14.112,7	72.835,2	20,01

Ronaldo Mattos Guimarães
 Diretor do Departamento
 De Finanças e Controle
 CRC/RJ 063.722/0

João Augusto Gualpelio da Silva
 Secretário Municipal de Fazenda

Carlos Henrique de Souza e Mattos
 Controlador Geral do Município
 CRC-RJ 091586/0-1

José Luis Anchieta
 Prefeito

MUNICÍPIO DE BARRA DO PIRAÍ
RELATÓRIO RESUMIDO DA EXECUÇÃO ORÇAMENTÁRIA
DEMONSTRATIVO DAS RECEITAS E DESPESAS COM MANUTENÇÃO E DESENVOLVIMENTO DO ENSINO
DEMONSTRATIVO DAS RECEITAS E DESPESAS COM MANUTENÇÃO E DESENVOLVIMENTO DO ENSINO
ORÇAMENTOS FISCAL E DA SEGURIDADE SOCIAL
PERÍODO DE REFERÊNCIA : 6º Bimestre / 2011

LEI 9.394/96, art 72 - Anexo X

R\$ Milhares

RECEITAS ADICIONAIS PARA FINANCIAMENTO DO ENSINO	PREVISÃO INICIAL	PREVISÃO ATUALIZADA (a)	RECEITAS REALIZADAS		
			No Bimestre (b)	<Período Atual>	% (b/a)*
4-RECEITA DA APLIC. FINANC. DE OUTROS RECURSOS DE IMPOSTOS VINC. AO ENSINO	0,0	0,0	0,0	0,0	0,00
5-TRANSFERÊNCIAS DE CONVÊNIOS DESTINADAS A PROGRAMAS DE EDUCAÇÃO	2.931,9	2.931,9	541,3	3.217,2	18,46
5.1-Transferências do Salário-Educação	2.402,1	2.402,1	409,1	2.543,8	17,03
5.2-Outras Transferências do FNDE	529,8	529,8	132,2	673,4	24,95
5.3-Aplicação Financeira dos Recursos do FNDE	0,0	0,0	0,0	0,0	0,00
6-RECEITA DE TRANSFERÊNCIAS DE CONVÊNIOS	0,2	0,2	0,0	0,0	0,00
6.1- Transferências de Convênios	0,2	0,2	0,0	0,0	0,00
6.2-Aplicação Financeira de Recursos de Convênios	0,0	0,0	0,0	0,0	0,00
7-RECEITA DE OPERAÇÕES DE CRÉDITO	0,0	0,0	0,0	0,0	0,00
8-OUTRAS RECEITAS PARA FINANCIAMENTO DO ENSINO	0,0	0,0	0,0	0,0	0,00
9-TOTAL RECEITAS ADICIONAIS PARA FINANCIAMENTO DO ENSINO (4+5+6+7+8)	2.932,1	2.932,1	541,3	3.217,2	18,46

FUNDEB

RECEITAS DO FUNDEB	PREVISÃO INICIAL	PREVISÃO ATUALIZADA (a)	RECEITAS REALIZADAS		
			No Bimestre (b)	Até 6º Bim/2011	% (b/a)
10-RECEITAS DESTINADAS AO FUNDEB	10.897,4	10.897,4	1.909,9	10.826,0	17,53
10.1-Cota-Parte FPM Destinada ao FUNDEB - (20% de 2.1.1)	4.682,9	4.682,9	867,0	4.702,4	18,51
10.2-Cota-Parte ICMS Destinada ao FUNDEB - (20% de 2.2)	5.498,4	5.498,4	946,3	5.364,7	17,21
10.3-ICMS-Desoneração Destinada ao FUNDEB - (20% de 2.3)	29,8	29,8	4,0	24,0	13,43
10.4-Cota-Parte IPI-Exportação Destinada ao FUNDEB - (20% de 2.4)	131,3	131,3	34,1	162,2	25,98
10.5-Cota-Parte ITR Destinada ao FUNDEB - (20% de 2.5)	1,4	1,4	0,6	5,8	42,01
10.6-Cota-Parte IPVA Destinada ao FUNDEB - (20% de 2.6)	553,7	553,7	57,9	566,9	10,46
11-RECEITAS RECEBIDAS DO FUNDEB	13.220,0	13.220,0	3.064,4	16.671,6	23,18
11.1-Transferências de Recursos do FUNDEB	13.170,9	13.170,9	2.762,5	15.951,5	20,97
11.2-Complementação da União ao FUNDEB	0,0	0,0	0,0	0,0	0,00
11.3-Receita de Aplicação Financeira dos Recursos FUNDEB	49,1	49,1	301,9	720,1	614,95
12-RESULTADO LÍQUIDO DAS TRANSFERÊNCIAS DO FUNDEB (11.1 - 10)	2.273,4	2.273,4	852,6	5.125,5	37,50

[SE RESULTADO LÍQUIDO DA TRANSFERÊNCIA (11 > 0)] = ACRÉSCIMO RESULTANTE DAS TRANSFERÊNCIAS DO FUNDEB
[SE RESULTADO LÍQUIDO DA TRANSFERÊNCIA (11 > 0)] = DECRÉSCIMO RESULTANTE DAS TRANSFERÊNCIAS DO FUNDEB

DESPESAS DO FUNDEB	DOTAÇÃO INICIAL	DOTAÇÃO ATUALIZADA (d)	DESPESAS EXECUTADAS			Inscr. RP Não Proc. (f)	% (g)=((e+f)/d)x100
			DESPESAS LIQUIDADAS				
			No Bimestre	Até o Bimestre (e)			
13-PAGAMENTO DOS PROFISSIONAIS DO MAGISTÉRIO	8.950,5	9.855,2	2.535,5	10.821,1	132,6	111,15	
13.1-Com Educação Infantil	2.894,5	3.439,0	708,5	3.438,9	0,0	100,00	
13.2-Com Ensino Fundamental	6.056,0	6.416,2	1.827,0	7.382,2	132,6	117,12	
14-OUTRAS DESPESAS	6.074,9	9.425,3	1.177,3	2.624,6	5.019,8	81,11	
14.1-Com Educação Infantil	138,5	7,7	0,0	0,2	6,9	92,21	
14.2-Com Ensino Fundamental	5.936,0	9.417,6	1.177,3	2.624,4	5.012,9	81,10	
15-TOTAL DAS DESPESAS DO FUNDEB (13+14)	15.025,0	19.280,5	3.712,8	13.445,7	5.152,4	96,46	

DEDUÇÕES PARA FINS DE LIMITE DO FUNDEB PARA PAGAMENTO DOS PROFISSIONAIS DE ENSINO

16-RESTOS A PAGAR INSCRITOS NO EXERCÍCIO SEM DISPONIBILIDADE FINANCEIRA DE RECURSOS DO FUNDEB	0,00
17-DESPESAS CUSTEADAS COM O SUPERÁVIT FINANCEIRO, DO EXERCÍCIO ANTERIOR, DO FUNDEB	0,00
18-TOTAL DE DEDUÇÕES CONSIDERADAS PARA FINS DE LIMITE DO FUNDEB(16+17)	0,00
19-MINIMO DE 60% DO FUNDEB NA REMUNERAÇÃO DO MAGISTÉRIO COM EDUCAÇÃO INFANTIL E ENSINO FUNDAMENTAL (13-18)/(11)x 100%	64,91

CONTROLE DA UTILIZAÇÃO DE RECURSOS NO EXERCÍCIO SUBSEQUENTE

20-RECURSOS RECEBIDOS DO FUNDEB EM 2011 QUE NÃO FORAM UTILIZADOS	0,00
21-DESPESAS CUSTEADAS COM O SALDO DO ITEM 20 ATÉ O PRIMEIRO TRIMESTRE DE 2011	0,00

Ronaldinho Matos Guimarães
Diretor do Departamento
De Finanças e Controle
CRC/RJ 063.722/O

João Augusto Suelpele C. da Silva
Secretário Municipal de Fazenda

Carlos Henrique de Souza e Mattos
Controlador Geral do Município
CRC-RJ 091586/O-1

José Luis Anchieta
Prefeito

MUNICÍPIO DE BARRA DO PIRAÍ
RELATÓRIO RESUMIDO DA EXECUÇÃO ORÇAMENTÁRIA
DEMONSTRATIVO DAS RECEITAS E DESPESAS COM MANUTENÇÃO E DESENVOLVIMENTO DO ENSINO

ORÇAMENTOS FISCAL E DA SEGURIDADE SOCIAL
PERÍODO DE REFERÊNCIA: 6º Bimestre 2011

LEI 9.394/96, art 72 - Anexo X

R\$ Milhares

MANUTENÇÃO E DESENVOLVIMENTO DO ENSINO - DESPESAS NÃO CUSTEADAS COM A RECEITA RESULTANTE DE IMPOSTOS E RECURSOS DO FUNDEB		PREVISÃO INICIAL		PREVISÃO ATUALIZADA (a)		RECEITAS REALIZADAS		
RECEITAS COM AÇÕES TÍPICAS DE MANUTENÇÃO E DESENVOLVIMENTO DO ENSINO						No Bimestre (b)	Até 6º Bim/2011	% (b/a)
22-IMPOSTOS E TRANSFERÊNCIAS DESTINADAS A MDE (25% DE 3)		17.635,4		17.635,4		3.528,2	18.208,8	103,25
DESPESAS COM AÇÕES TÍPICAS DE MANUTENÇÃO E DESENVOLVIMENTO DO ENSINO		DOTAÇÃO INICIAL	DOTAÇÃO ATUALIZADA (d)	LIQUIDADAS		DESPESAS EXECUTADAS		% (g)=((e+f)/d)x100
				No Bimestre	Até o Bimestre (e)	Inscr. RP Não Proc. (f)		
23-EDUCAÇÃO INFANTIL		4.850,8	6.237,1	1.098,0	5.229,2	891,9	98,14	
23.1-Despesas Custeadas com Recursos do FUNDEB		3.033,0	3.446,7	708,5	3.439,1	6,9	99,98	
23.2-Despesas Custeadas com Outros Recursos de Impostos		1.817,8	2.790,4	389,5	1.790,1	885,0	95,87	
24-ENSINO FUNDAMENTAL		17.523,0	22.285,9	4.697,7	16.940,9	6.340,9	104,47	
24.1-Despesas Custeadas com Recursos do FUNDEB		11.992,0	15.833,8	3.004,3	10.006,6	5.145,5	95,69	
24.2-Despesas Custeadas com Outros Recursos de Impostos		5.531,0	6.452,1	1.693,4	6.934,3	1.195,4	126,00	
25-ENSINO MÉDIO		6,0	6,0	0,0	0,0	0,0	0,00	
26-ENSINO SUPERIOR		55,6	50,6	0,0	34,3	2,0	71,74	
27-ENSINO PROFISSIONAL NÃO INTEGRADO AO ENSINO REGULAR		0,0	0,0	0,0	0,0	0,0	0,00	
28-OUTRAS		0,0	0,0	0,0	0,0	0,0	0,00	
29-TOTAL DESPESAS C/AÇÕES TÍPICAS DE MDE(23+24+25+26+27+28)		22.435,4	28.579,6	5.795,7	22.204,4	7.234,8	103,01	
DEDUÇÕES CONSIDERADAS PARA FINS DE LIMITE CONSTITUCIONAL						VALOR		
30-RESULTADO LÍQUIDO DAS TRANSFERÊNCIAS DO FUNDEB = (12)								5.125,50
31-DESPESAS CUSTEADAS COM A COMPLEMENTAÇÃO DO FUNDEB NO EXERCÍCIO								0,00
32-RECEITA DE APLICAÇÃO DOS RECURSOS DO FUNDEB ATÉ O BIMESTRE = (50 h)								720,10
33-DESPESAS CUSTEADAS COM O SUPERÁVIT FINANCEIRO DO FUNDEB DO EXERCÍCIO ANTERIOR								0,00
34-DESPESAS CUSTEADAS COM O SUPERÁVIT FINANCEIRO DE OUTROS RECURSOS DE IMPOSTOS DO EXERCÍCIO ANTERIOR								0,00
35-RESTOS A PAGAR INSCRITOS NO EXERCÍCIO SEM DISPONIBILIDADE FINANCEIRA DE RECURSOS DE IMPOSTOS VINCULADOS AO ENSINO								0,00
36-CANCELAMENTO, NO EXERCÍCIO, DE RESTOS A PAGAR INSCRITOS COM DISPONIBILIDADE FINANCEIRA DE RECURSOS DE IMPOSTOS VINCULADOS AO ENSINO = (46g)								0,00
37-TOTAL DAS DEDUÇÕES CONSIDERADAS PARA FINS DE LIMITES CONSTITUCIONAIS (30+31+32+33+34+35+36)								5.845,60
38-TOTAL DAS DESPESAS PARA FINS DE LIMITE (23+24)-37								23.557,30
39-MÍNIMO DE 25% DAS RECEITAS RESULTANTES DE IMPOSTOS NA MANUTENÇÃO E DESENVOLVIMENTO DO ENSINO ((38)/(3))x100%								32,34
OUTRAS DESPESAS CUSTEADAS COM RECEITAS ADICIONAIS PARA FINANCIAMENTO DO ENSINO		DOTAÇÃO INICIAL	DOTAÇÃO ATUALIZADA (d)	DESPESAS LIQUIDADAS		DESPESAS EXECUTADAS		% (g)=((e+f)/d)x100
				No Bimestre	Até o Bimestre (e)	Inscr. em RP Não Proc. (f)		
40-DESPESAS CUSTEADAS C/APLIC. FIN. EM OUTROS RECURSOS DE IMPOSTO		0,0	0,0	0,0	0,0	0,0	0,00	
41-DESPESAS CUSTEADAS COM A CONTRIBUIÇÃO DO SALÁRIO-EDUCAÇÃO		2.402,1	2.402,1	454,2	2.050,7	279,6	97,01	
42-DESPESAS CUSTEADAS COM OPERAÇÃO DE CRÉDITO		0,0	0,0	0,0	0,0	0,0	0,00	
43-DESPESAS CUSTEADAS COM OUTRAS RECEITAS PARA FINANCIAMENTO DO		532,9	872,7	177,9	449,5	365,1	93,34	
44-TOTAL OUTRAS DESPESAS CUSTEADAS C/RECEITAS ADIC. P/FINANÇ. DO EI		2.935,0	3.274,8	632,1	2.500,2	644,7	96,03	
45-TOTAL DAS DESPESAS COM MDE (29+44)		25.370,4	31.854,4	6.427,8	24.704,6	7.879,5	102,29	
RESTOS A PAGAR INSCRITOS COM DISPONIBILIDADE FINANCEIRA DE RECURSOS DE IMPOSTOS VINCULADOS AO ENSINO		SALDO ATÉ O BIMESTRE				Cancelado em 2011 (g)		
46-RESTOS A PAGAR DE DESPESAS COM MANUTENÇÃO E DESENVOLVIMENTO DO ENSINO		3.523,60				0,00		
FLUXO FINANCEIRO DOS RECURSOS DO FUNDEB						VALOR		
47-SALDO FINANCEIRO DO FUNDEB EM 31 DE DEZEMBRO DE <EXERCÍCIO ANTERIOR>								0,00
48-(+) INGRESSO DE RECURSOS DO FUNDEB ATÉ O BIMESTRE								15.951,50
49-(-) PAGAMENTOS EFETUADOS ATÉ O BIMESTRE								1.990,50
50-(+) RECEITA DE APLICAÇÃO FINANCEIRA DOS RECURSOS DO FUNDEB ATÉ O BIMESTRE								720,10
51-(-) SALDO FINANCEIRO DO FUNDEB NO EXERCÍCIO ATUAL								14.681,10

FONTE:

1 Caput do artigo 212 da CF/1988

2 Os valores referentes à parcela dos restos a pagar inscritos sem disponibilidade financeira vinculada à educação deverão ser informados somente no RREO do último bimestre do exercício.

3 Limites mínimos anuais a serem cumpridos no encerramento do exercício, no âmbito de atuação prioritária, conforme Lei 9.394/96, art. 11, V.

AJUSTE DAS DESPESAS COM MANUTENÇÃO E DESENVOLVIMENTO DO ENSINO**VINCULADAS ÀS RECEITAS RESULTANTES DE IMPOSTOS**

Despesas com Ensino Fundamental (24.2)	10.839,10
Despesas com Educação Infantil em Creches e Pré-Escolas (23.2)	8.129,70
Outras Despesas com Ensino	2.675,10
PARCELA DAS TRANSFERÊNCIAS DESTINADA À FORMAÇÃO DO FUNDEB (10)	34,30
INATIVOS PAGOS COM RECURSOS DO TESOURO (40)	10.826,00

TOTAL DA DESPESA COM MANUTENÇÃO E DESENVOLVIMENTO DO ENSINO - (24.2 + 23.2 + 10 + 40) 21.852,10**AJUSTE DA TABELA DE CUMPRIMENTO DOS LIMITES CONSTITUCIONAIS**

Mínimo de <25%> das receitas resultantes de impostos na manutenção e desenvolvimento do ensino - Caput do artigo 212 da CF/88 30,00

Mínimo de <60%> do FUNDEB na remuneração do magistério do Ensino Fundamental - caput § 5º do artigo 60 do ADCT 67,84

Ronaldo Mattes Guimarães
 Diretor do Departamento
 De Finanças e Controle

João Augusto Guelpeil C. da Silva
 Secretário Municipal de Fazenda

Carlos Henrique de Souza e Mattos
 Controlador Geral do Município

José Luis Anchieta

CRC-RJ-091586/O-1


MUNICÍPIO DE BARRA DO PIRAÍ
RELATORIO RESUMIDO DA EXECUÇÃO ORÇAMENTARIA
DEMONSTRATIVO DAS RECEITAS DE OPERAÇÕES DE CRÉDITO E DESPESAS DE CAPITAL


ORÇAMENTOS FISCAL E DA SEGURIDADE SOCIAL
PERÍODO DE REFERÊNCIA : Janeiro a Dezembro de 2011

LRF, art 53, § 1º, inciso I - Anexo XI


R\$ Milhares

RECEITAS	PREVISÃO ATUALIZADA (a)	RECEITAS REALIZADAS Até Dez/2011 (b)		SALDO NÃO REALIZADO (c) = (a-b)
RECEITAS DE OPERAÇÕES DE CREDITO (I)	3.700,1	0,0		3.700,1
DESPESAS	DOTAÇÃO ATUALIZADA (d)	DESPESAS EXECUTADAS Até Dez/2011		SALDO EXECUTAR (g) = (d-(e+f))
		LIQUIDADAS (e)	INSCRITAS EM R.P. NÃO PROCESSADOS (f)	
DESPESAS DE CAPITAL	50.571,7	28.383,3	11.867,4	10.321,0
(-) Incentivos Fiscais a Contribuinte	0,0	0,0	0,0	0,0
(-) Incentivos Fiscais a Contribuinte por Instituições Financeira	0,0	0,0	0,0	0,0
DESPESA DE CAPITAL LÍQUIDA (II)	50.571,7	28.383,3	11.867,4	10.321,0
RESULTADO PARA APURAÇÃO DA REGRA DE OURO (I - II)	-46.871,6	-40.250,7		-6.620,9


Ronaldo Mattos Guimarães
 Diretor do Departamento
 De Finanças e Controle
 CRC/RJ 063.724/O


João Augusto Guelpell C. da Silva
 Secretário Municipal de Fazenda


Carlos Henrique de Souza e Mattos
 Controlador Geral do Município
 CRC-RJ 091586/O-1


João Carlos Araújo
 Pr

MUNICÍPIO DE BARRA DO PIRAÍ
RELATÓRIO RESUMIDO DA EXECUÇÃO ORÇAMENTÁRIA
DEMONSTRATIVO DA PROJEÇÃO ATUARIAL DO REGIME PRÓPRIO DE PREVIDÊNCIA SOCIAL DOS SERVIDORES PÚBLICOS

ORÇAMENTOS FISCAL E DA SEGURIDADE SOCIAL
PERÍODO DE REFERÊNCIA : 2011

LRF, art 53, § 1º, inciso II - Anexo XIII

R\$ Milhares

EXERCÍCIO	RECEITAS PREVIDENCIÁRIAS	DESPESAS PREVIDENCIÁRIAS	RESULTADO PREVIDENCIÁRIO	SALDO FINANCEIRO DO EXERCÍCIO
	Valor (a)	Valor (b)	Valor c = (a-b)	Valor (d)
2010	0,0	0,0	0,0	49.353,5
2011	10.605,1	6.229,1	4.376,0	53.729,5
2012	11.076,4	6.848,3	4.228,2	57.957,6
2013	11.386,3	7.210,7	4.175,6	62.133,2
2014	11.372,8	7.663,7	3.709,2	65.842,4
2015	11.652,6	8.661,0	2.991,6	68.834,0
2016	15.160,1	9.761,7	5.398,3	74.232,4
2017	20.170,6	10.769,7	9.400,8	83.633,2
2018	24.663,2	11.785,8	12.877,4	96.510,6
2019	26.094,7	12.284,6	13.810,1	110.320,7
2020	25.394,9	13.527,8	11.867,1	122.187,9
2021	24.723,3	14.574,5	10.148,9	132.336,7
2022	23.768,7	15.745,5	8.023,1	140.359,9
2023	23.363,7	16.258,7	7.105,1	147.464,9
2024	22.966,5	16.676,4	6.290,1	153.755,0
2025	22.333,9	17.238,9	5.095,0	158.850,0
2026	21.587,5	17.794,3	3.793,2	162.643,3
2027	20.794,3	18.293,5	2.500,8	165.144,1
2028	20.347,0	18.322,3	2.024,7	167.168,7
2029	19.311,3	18.531,2	780,2	167.948,9
2030	18.334,8	18.790,6	-455,8	167.493,1
2031	17.376,2	18.741,9	-1.365,7	166.127,4
2032	16.418,0	18.866,0	-2.448,0	163.679,4
2033	15.484,1	18.893,1	-3.409,0	160.270,4
2034	14.610,3	18.778,7	-4.168,4	156.102,0
2035	13.824,9	18.538,2	-4.713,3	151.388,7
2036	12.920,8	18.327,8	-5.407,1	145.981,6
2037	12.159,2	17.950,1	-5.790,9	140.190,7
2038	11.433,1	17.496,9	-6.063,8	134.126,9
2039	10.612,9	17.096,4	-6.483,4	127.643,5
2040	9.969,3	16.514,8	-6.545,5	121.098,0
2041	9.249,7	15.978,0	-6.728,3	114.369,7
2042	8.550,7	15.408,9	-6.858,2	107.511,5
2043	7.994,5	14.712,2	-6.717,7	100.793,8
2044	7.412,0	14.043,1	-6.631,1	94.162,7
2045	6.801,1	13.401,8	-6.600,7	87.562,0
2046	6.235,5	12.692,1	-6.456,5	81.105,5
2047	5.767,3	11.982,6	-6.215,4	74.890,1
2048	5.319,6	11.266,4	-5.946,7	68.943,4
2049	4.892,8	10.555,2	-5.662,4	63.281,0
2050	4.484,1	9.867,2	-5.383,1	57.897,9
2051	4.095,3	9.196,8	-5.101,5	52.796,4
2052	3.728,7	8.538,4	-4.809,8	47.986,7
2053	3.383,1	7.901,9	-4.518,8	43.467,9
2054	3.058,5	7.288,9	-4.230,3	39.237,5
2055	2.754,9	6.700,5	-3.945,7	35.291,9
2056	2.471,9	6.138,3	-3.666,4	31.625,5
2057	2.209,2	5.602,8	-3.393,5	28.232,0
2058	1.966,4	5.094,9	-3.128,4	25.103,6
2059	1.743,0	4.615,3	-2.872,3	22.231,2
2060	1.538,2	4.164,3	-2.626,1	19.605,1
2061	1.351,4	3.741,7	-2.390,3	17.214,8
2062	1.181,8	3.347,7	-2.165,9	15.048,8
2063	1.028,6	2.982,1	-1.953,5	13.095,3

SIGFIS - Versão 2011
Renaldo A. Atcs GuimarãesJoão Augusto Guadalupe de Silva
Secretário Municipal de Fazenda
Data de Emissão: 27/01/2012 14:11hJosé Luis Anacleto
Prefeito
Anexo XIII do RREO

MUNICÍPIO DE BARRA DO PIRAÍ
RELATÓRIO RESUMIDO DA EXECUÇÃO ORÇAMENTÁRIA
DEMONSTRATIVO DA PROJEÇÃO ATUARIAL DO REGIME PRÓPRIO DE PREVIDÊNCIA SOCIAL DOS SERVIDORES PÚBLICOS

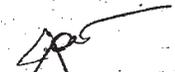
ORÇAMENTOS FISCAL E DA SEGURIDADE SOCIAL
PERÍODO DE REFERÊNCIA : 2011

LRF, art 53, § 1º, inciso II - Anexo XIII


R\$ Milhares

EXERCÍCIO	RECEITAS PREVIDENCIÁRIAS	DESPESAS PREVIDENCIÁRIAS	RESULTADO PREVIDENCIÁRIO	SALDO FINANCEIRO DO EXERCÍCIO
	Valor (a)	Valor (b)	Valor c = (a-b)	Valor (d)
2064	890,8	2.644,4	-1.753,6	11.341,7
2065	767,7	2.334,2	-1.566,6	9.775,2
2066	658,2	2.050,8	-1.392,6	8.382,6
2067	561,3	1.793,1	-1.231,7	7.150,9
2068	476,2	1.560,0	-1.083,8	6.067,0
2069	401,7	1.350,4	-948,7	5.118,3
2070	336,9	1.162,9	-826,0	4.292,3
2071	280,9	996,3	-715,4	3.577,0
2072	232,8	849,0	-616,2	2.960,8
2073	191,8	719,6	-527,8	2.432,9
2074	156,9	606,4	-449,5	1.983,4
2075	127,4	507,7	-380,4	1.603,0
2076	102,6	422,2	-319,6	1.283,4
2077	81,9	348,4	-266,5	1.017,0
2078	64,7	284,9	-220,2	796,8
2079	50,6	230,7	-180,1	616,7
2080	39,1	184,7	-145,6	471,1
2081	29,8	146,1	-116,3	354,8
2082	22,3	114,0	-91,7	263,1
2083	16,5	87,7	-71,2	191,9
2084	12,0	66,5	-54,5	137,4
2085	8,5	49,5	-41,0	96,4
TOTAL	622.645,4	671.902,8	-49.257,1	


Ronaldo Mattos
 Diretor do Departamento
 De Finanças e Controle
 CRC/RJ 063.722/O


João Augusto Guelpe
 Secretário Municipal de Fazenda


Carlos Henrique de Souza e Mattos
 Controlador Geral do Município
 CRC-RJ 091586/O-1


José Luis
 Prefeito

MUNICÍPIO DE BARRA DO PIRAÍ
RELATÓRIO RESUMIDO DA EXECUÇÃO ORÇAMENTÁRIA
DEMONSTRATIVO DAS RECEITAS DE IMPOSTOS E DAS DESPESAS PRÓPRIAS COM SAÚDE
ORÇAMENTOS FISCAL E DA SEGURIDADE SOCIAL
PERÍODO DE REFERÊNCIA : 6º Bimestre / 2011

ADCT, art 77 - Anexo XVI

RECEITAS	PREVISÃO INICIAL	PREVISÃO ATUALIZADA (a)	RECEITAS REALIZADAS	
			Até 6º Bim/2011 (b)	% (b/a)
RECEITAS DE IMPOSTOS E TRANSFERÊNCIAS CONSTITUCIONAIS E LEGAIS (I)	70.541,4	70.541,4	72.835,2	103,25
Impostos	14.663,7	14.663,7	16.566,6	112,98
Multas, Juros de mora e Dívida Ativa dos Impostos	1.390,6	1.390,6	1.095,0	78,74
Receitas de Transferências Constitucionais e Legais	54.487,1	54.487,1	55.173,6	101,26
Da União	23.570,4	23.570,4	24.704,5	104,81
Do Estado	30.916,7	30.916,7	30.469,1	98,55
TRANSFERÊNCIA DE RECURSOS DO SISTEMA ÚNICO DE SAÚDE - SUS (II)	28.220,4	28.220,4	19.138,2	67,82
Da União para o Município	28.220,4	28.220,4	19.138,2	67,82
Do Estado para o Município	0,0	0,0	0,0	0,00
Demais Municípios para o Município	0,0	0,0	0,0	0,00
Outras Receitas do SUS	0,0	0,0	0,0	0,00
RECEITAS DE OPERAÇÕES DE CRÉDITO VINCULADAS À SAÚDE (III)	0,0	0,0	0,0	0,00
OUTRAS RECEITAS ORÇAMENTÁRIAS	54.895,3	54.895,3	64.796,5	118,04
(-) DEDUÇÃO PARA O FUNDEB	10.897,5	10.897,5	10.826,0	99,34
TOTAL	142.759,6	142.759,6	145.943,9	102,23

DESPESAS COM SAÚDE (Por Grupo de Natureza da Despesa)	DOTAÇÃO INICIAL	DOTAÇÃO ATUALIZADA (c)	DESPESAS EXECUTADAS		%
			LIQUIDADADA Até 6º Bim/2011 (d)	INSCRITAS EM RP NÃO PROCESSADOS (e)	
DESPESAS CORRENTES	37.957,5	41.175,3	30.172,7	3.601,1	82,02
Pessoal e Encargos Sociais	14.926,0	15.405,5	12.733,8	217,3	84,07
Juros e Encargos da Dívida	0,0	0,0	0,0	0,0	0,00
Outras Despesas Correntes	23.031,5	25.769,8	17.438,9	3.383,8	80,80
DESPESAS DE CAPITAL	6.658,6	6.806,7	111,5	235,8	5,10
Investimentos	6.658,6	6.806,7	111,5	235,8	5,10
Inversões Financeiras	0,0	0,0	0,0	0,0	0,00
Amortização da Dívida	0,0	0,0	0,0	0,0	0,00
TOTAL (IV)	44.616,1	47.982,0	30.284,2	3.836,9	71,11

DESPESAS PRÓPRIAS COM AÇÕES E SERVIÇOS PÚBLICOS DE SAÚDE	DOTAÇÃO INICIAL	DOTAÇÃO ATUALIZADA	DESPESAS EXECUTADAS		%
			LIQUIDADADA Até 6º Bim/2011 (e)	INSCRITAS EM RP NÃO PROCESSADOS (f)	
DESPESAS COM SAÚDE	44.616,1	47.982,0	30.284,2	3.836,9	100,00
(-) DESPESAS COM INATIVOS E PENSIONISTAS	0,0	0,0	0,0	0,0	0,00
(-) DESPESAS CUSTEADAS COM OUTROS RECURSOS DESTINADOS À SAÚDE	28.596,2	31.699,4	15.815,9	3.092,5	55,42
Recursos de Transferências do Sistema Único de Saúde - SUS	22.855,7	25.776,9	15.197,0	3.079,8	53,56
Recursos de Operações de Crédito	0,0	0,0	0,0	0,0	0,00
Outros Recursos	5.740,5	5.922,5	618,9	12,7	1,85
(-) RESTOS A PAGAR INSCRITOS NO EXERCÍCIO SEM DISPONIBILIDADE FINANCEIRA VINCULADA DE RECURSOS PRÓPRIOS	0,0	0,0	0,0	0,0	0,00
TOTAL DAS DESPESAS PRÓPRIAS COM SAÚDE (V)	16.019,9	16.282,6	14.468,3	744,4	44,58

CONTROLE DE RESTOS A PAGAR VINCULADOS À SAÚDE INSCRITOS EM EXERCÍCIOS ANTERIORES	RP INSC. COM DISPON. FINANC. DE REC. PRÓPRIOS	
	Inscritos em 31 de dezembro de 2010	Cancelados em 2011 (VI)
RP DE DESPESAS PRÓPRIAS COM AÇÕES E SERVIÇOS PÚBLICOS DE SAÚDE	0,0	0,0

PARTICIPAÇÃO DAS DESPESAS PRÓPRIAS COM SAÚDE NA RECEITA DE IMPOSTOS E TRANSFERÊNCIAS CONSTITUCIONAIS E LEGAIS - LIMITE CONSTITUCIONAL <15,00%>² [(V-VI) / I] - 1% FPM do mês de dezembro	20,89%
--	--------

Ronaldo Mattos Guimarães
 Diretor do Departamento
 De Finanças e Controle
 CRC/RJ 083.722/O

João Augusto Guetpeli C. da Silva
 Secretário Municipal de Fazenda

Carlos Henrique de Souza e Mattos
 Controlador Geral do Município
 CRC-RJ 091586/O-1

José Luiz Anchieta
 Prefeito

MUNICÍPIO DE BARRA DO PIRAÍ
RELATÓRIO RESUMIDO DA EXECUÇÃO ORÇAMENTÁRIA
DEMONSTRATIVO DAS RECEITAS DE IMPOSTOS E DAS DESPESAS PRÓPRIAS COM SAÚDE
ORÇAMENTOS FISCAL E DA SEGURIDADE SOCIAL
PERÍODO DE REFERÊNCIA : 6º Bimestre / 2011

ADCT, art 77 - Anexo XVI

R\$ 1,00

DESPESAS COM SAÚDE (Por Subfunção)	DOTAÇÃO INICIAL	DOTAÇÃO ATUALIZADA	DESPESAS EXECUTADAS		
			LIQUIDADADA Até 6º Bim/2011	INSCRITAS EM RP NÃO PROCESSADOS	% ((i+j)/ total(i+j))
			(i)	(j)	
Atenção Básica	22.153,9	23.108,8	16.017,6	986,5	49,83
Assistência Hospitalar e Ambulatorial	20.183,2	21.947,1	13.074,1	2.532,2	45,74
Suporte Profilático e Terapêutico	1.348,3	1.466,4	639,9	255,4	2,62
Vigilância Sanitária	292,5	761,5	174,9	39,4	0,63
Vigilância Epidemiológica	610,1	690,1	376,3	23,3	1,17
Alimentação e Nutrição	0,0	0,0	0,0	0,0	0,00
Outras Subfunções	28,0	8,0	1,5	0,0	0,00
TOTAL	44.616,1	47.982,0	30.284,3	3.836,8	100,00

¹ Esta linha apresentará valor somente no Relatório Resumido da Execução Orçamentária do último bimestre do exercício.

² Limite anual mínimo a ser cumprido no encerramento do exercício.

Nota : Durante o Exercício, somente as despesas liquidadas são consideradas executadas. No encerramento do exercício, as despesas não liquidadas inscritas em restos a pagar não processados são também consideradas executadas. Dessa forma, para maior transparência, as despesas executadas estão segregadas em:

a) Despesas liquidadas, consideradas aquelas em que houve a entrega do material ou serviço, nos termos do art. 63 da Lei 4.320/64.

b) Despesas empenhadas mas não liquidadas, inscritas em Restos a pagar não processados, consideradas liquidadas no encerramento do exercício, por força do art.35, inciso II da Lei 4.320/64.

AJUSTE DAS DESPESAS COM AÇÕES DE SERVIÇO DE SAÚDE

AJUSTE DA RECEITA PARA FINS DA EC Nº 29/00 :

Receita de Impostos e Transferências Constitucionais e Legais (I)

72.835,2

AJUSTE DAS DESPESAS COM SAÚDE :

Total das Despesas com Saúde (IV)

34.121,1

(-) Despesas com inativos e pensionistas pagas com recursos do RPPS

- 0,0

(-) Despesas vinculadas aos recursos do SUS

18.276,8

(-) Despesas financiadas com recursos de operações de crédito

0,0

(-) Despesas financiadas com outros recursos

631,6

= Total Ajustado das Despesas Próprias com Saúde (VIII)

15.212,7

% das Despesas Próprias com Saúde para fins da EC nº 29/00 - VII/(I - 1% FPM do mês de dezembro) - VER NOTA NO FINAL DO RELATÓRIO

20,89%

No cálculo do limite, o total de RECEITAS DE IMPOSTOS E TRANSFERÊNCIAS CONSTITUCIONAIS E LEGAIS (I) foi deduzido do valor do FPM relativo ao 1% determinado pela EC 55/2007 - R\$ 0,00

Renaldo Mattes Guimarães
 Diretor do Departamento
 De Finanças e Controle
 CRC/RJ 063.724/0

João Augusto Guepelli Costa Silva
 Secretário Municipal de Fazenda

Carlos Henrique de Souza e Mattos
 Controlador Geral do Município
 CRC-RJ 091586/0-1

José Lino Anchieta
 Prefeito

MUNICÍPIO DE BARRA DO PIRAÍ - PODER EXECUTIVO
RELATÓRIO RESUMIDO DA EXECUÇÃO ORÇAMENTÁRIA
DEMONSTRATIVO DAS PARCERIAS PÚBLICO-PRIVADAS

ORÇAMENTOS FISCAL E DA SEGURIDADE SOCIAL
PERÍODO DE REFERÊNCIA : 6º Bimestre / 2011

Lei nº 11.079, de 30.12.2004, arts 22 e 28 - Anexo XVII

R\$ Milh

ESPECIFICAÇÃO	SALDO TOTAL EM 31 DE DEZEMBRO DO EXERCÍCIO ANTERIOR (a)	REGISTROS EFETUADOS EM 2011		SALDO TOTAL (b)
		NO BIMESTRE (d)	ATÉ O BIMESTRE (c)	
TOTAL DE ATIVOS	0,0	0,0	0,0	0,0
Direitos Futuros	0,0	0,0	0,0	0,0
Ativos Contabilizados na SPE	0,0	0,0	0,0	0,0
Contrapartida para Provisões de PPP	0,0	0,0	0,0	0,0
TOTAL DE PASSIVOS (I)	0,0	0,0	0,0	0,0
Obrigações Não Relacionadas a Serviços	0,0	0,0	0,0	0,0
Contrapartida para Ativos da SPE	0,0	0,0	0,0	0,0
Provisões de PPP	0,0	0,0	0,0	0,0
GARANTIAS DE PPP(II)	0,0	0,0	0,0	0,0
SALDO LÍQUIDO DE PASSIVOS DE PPP (III) = (I)-(II)	0,0	0,0	0,0	0,0
PASSIVOS CONTINGENTES	0,0	0,0	0,0	0,0
Contraprestações Futuras	0,0	0,0	0,0	0,0
Riscos Não Provisionados	0,0	0,0	0,0	0,0
Outros Passivos Contingentes	0,0	0,0	0,0	0,0
ATIVOS CONTINGENTES	0,0	0,0	0,0	0,0
Serviços Futuros	0,0	0,0	0,0	0,0
Outros Ativos Contingentes	0,0	0,0	0,0	0,0
DESPESAS DE PPP				
Do Ento Federado				
Das Estadais Não-Dependentes				
TOTAL DAS DESPESAS	0,0	0,0	0,0	0,0
RECEITA CORRENTE LÍQUIDA (RCL)	137.350.031,9	0,0	0,0	0,0
TOTAL DAS DESPESAS / RCL (%)	0,0	0,0	0,0	0,0

FONTE:

SIGFIS - Versão 2011

Data de Emissão: 27/01/2012 14:12h


Ronaldo Matias Cumaradas
Diretor do Departamento
De Finanças e Contábil
CRC/RJ 063.722/0


João Augusto Gueipoll C. da Silva
Secretário Municipal de Fazenda
CAC-017


Carlos Henrique de Souza e M.
Controlador Geral do M.
CAC-017


Carlos Henrique de Souza e M.
Prefeito

MUNICÍPIO DE BARRA DO PIRAÍ - PODER EXECUTIVO
 DEMONSTRATIVO SIMPLIFICADO DO RELATÓRIO RESUMIDO DA EXECUÇÃO ORÇAMENTÁRIA
DEMONSTRATIVO SIMPLIFICADO
 ORÇAMENTOS FISCAL E DA SEGURIDADE SOCIAL
 PERÍODO DE REFERÊNCIA : 6º Bimestre / 2011

LRF, art 48 - Anexo XVIII

BALANÇO ORÇAMENTÁRIO - RECEITAS		R\$ Milhares			
	No bimestre	Até o bimestre			
Previsão Inicial de Receita	0,0	148.745,4			
Previsão Atualizada da Receita	0,0	148.745,4			
Receitas Realizadas	28.043,8	151.833,8			
Deficit Orçamentário	0,0	1.394,2			
Saldos de Exercícios Anteriores	0,0	0,0			
BALANÇO ORÇAMENTÁRIO - DESPESAS		Até o bimestre			
Dotação Inicial	0,0	148.775,6			
Dotação Atualizada	0,0	183.650,6			
Despesas Empenhadas	25.888,6	153.228,0			
Despesas Liquidadas	32.417,8	134.749,2			
Superávit Orçamentário	0,0	0,0			
DESPESAS POR FUNÇÃO/SUBFUNÇÃO		Até o bimestre			
Despesas Empenhadas	25.888,6	152.817,9			
Despesas Liquidadas	32.417,8	134.950,8			
RECEITA CORRENTE LIQUIDA - RCL		Até o bimestre			
Receita Corrente Líquida		140.826,2			
RECEITAS/DESPESAS DOS REGIMES DE PREVIDENCIA		Até o bimestre			
Regime Próprio de Previdência Social dos Servidores Públicos					
Receitas Previdenciárias (III)	3.137,5	18.796,9			
Despesas Previdenciárias (IV)	976,2	4.429,3			
Resultado Previdenciário (III-IV)	2.161,3	14.367,6			
RESULTADOS NOMINAL E PRIMÁRIO		Meta Fixada no Anexo de Metas Fiscais da LDO (a)	Resultado Apurado Até o Bimestre (b)	% em Relação à Meta (b/a)	
Resultado Nominal	0,0	0,0	3.427,7	0,0%	
Resultado Primário	0,0	0,0	-2.633,0	0,0%	
MOVIMENTAÇÃO DE RESTOS A PAGAR		Inscrição	Cancelamento até o bimestre	Pagamento até o bimestre	Saldo
POR PODER					
RESTOS A PAGAR PROCESSADOS					
Poder Executivo	4.051,6	46,0	1.385,5	2.620,1	
Poder Legislativo	25,2	0,0	0,0	25,2	
RESTOS A PAGAR NÃO PROCESSADOS					
Poder Executivo	13.056,5	83,4	8.667,9	6.022,4	
Poder Legislativo	154,3	0,0	154,3	0,0	
TOTAL	17.287,6	129,4	10.207,7	8.667,7	
DESPESAS COM MANUTENÇÃO E DESENVOLVIMENTO DO ENSINO - MDE		Valor Apurado até o bimestre	Limites Constitucionais Anuais		
			%Mínimo Aplicar Exerc	%Aplicado até bimestre	
Mínimo Anual de 25% das Receitas de Impostos, na Manutenção e Desenvolvimento do Ensino - MDE	23.557,3	25%	32,3%		
Mínimo Anual de 60% do FUNDEB na Remuneração dos Professores do Ensino Fundamental	10.821,1	60%	64,9%		
RECEITAS DE OPERAÇÕES DE CRÉDITO E DESPESAS DE CAPITAL		Valor Apurado Até o Bimestre	Saldo a Realizar		
Receita de Operação de Crédito		0,0	3.700,1		
Despesa de Capital Líquida		28.383,3	22.188,4		
PROJEÇÃO ATUARIAL DOS REGIMES DE PREVIDÊNCIA		Exercício em Referência	10º Exercício	20º Exercício	35º Exercício
Regime Próprio de Previdência Social dos Servidores Públicos					
Receitas Previdenciárias (IV)	10.605,1	24.723,3	17.376,2	6.235,5	
Despesas Previdenciárias (V)	6.229,1	14.574,5	18.741,9	12.692,1	
Resultado Previdenciário (VI)=(IV-V)	4.376,0	10.148,9	-1.365,7	-6.456,5	
RECEITA DA ALIENAÇÃO DE ATIVOS E APLICAÇÃO DOS RECURSOS		Valor Apurado Até o Bimestre	Saldo a Realizar		
Receita de Capital Resultante da Alienação de Ativos		0,0	0,5		
Aplicação dos Recursos da Alienação de Ativos		0,0	0,0		
DESPESAS COM AÇÕES E SERVIÇOS PÚBLICOS DE SAÚDE		Valor Apurado Até o Bimestre	Limite Constitucional Anual		
			%Mínimo a Aplicar no Exercício	% Aplicado até o bimestre	
Despesas Próprias com Ações e Serviços Públicos de Saúde	15.212,7	15,0%	19,9%		
DESPESAS DE CARÁTER CONTINUADO, DERIVADAS DE PPP'S CONTRATADAS		Valor Apurado no Exercício Corrente			
Total das despesas / RCL (%)		100%			

FONTE :

Nota :

Renaldo Nático Guimarães

Diretor do Departamento

De Finanças e Contábil

João Augusto Guelpell C. da Silva

Secretário Municipal de Fazenda

Carlos Henrique de Souza e Mattos

Controlador Geral do Município

José Luis Anacleto


Anexo XVIII do RREO


MUNICÍPIO DE BARRA DO PIRAÍ - PODER EXECUTIVO
RELATÓRIO DE GESTÃO FISCAL
DEMONSTRATIVO DA DESPESA COM PESSOAL
ORÇAMENTOS FISCAL E DA SEGURIDADE SOCIAL
PERÍODO DE REFERÊNCIA : 3º Quadrimestre / 2011

LRF, art 55, inciso I, alínea "a" - Anexo I


R\$ Milhares

DESPESA COM PESSOAL	DESPESA EXECUTADAS Jan/2011 até Dez/2011		
	LIQUIDADAS	INSCRITAS EM RP NÃO PROCESSADOS	TOTAL
DESPESA BRUTA COM PESSOAL (I)	57.753,8	224,9	57.978,7
Pessoal Ativo	49.237,9	52,0	49.289,8
Pessoal Inativo e Pensionista	6.107,2	0,0	6.107,2
Outras Despesas de Pessoal Decorrentes de Contratos de Terceirização (art. 18; § 1º da LRF)	2.408,7	173,0	2.581,7
Despesas não Computadas (art. 19, § 1º da LRF) (II)	4.053,5	0,0	4.053,5
(-) Decorrentes de Decisão Judicial	0,0	0,0	0,0
(-) Inativos e Pensionistas com Recursos Vinculados	4.053,5	0,0	4.053,5
(-) Indenizações por Demissão e Incentivos à Demissão Voluntária	0,0	0,0	0,0
(-) Despesas de Exercícios Anteriores	0,0	0,0	0,0
(-) Convocação Extraordinária (inciso II, § 6º, art. 57 da CF)	0,0	0,0	0,0
TOTAL DA DESPESA COM PESSOAL PARA FINS DE APURAÇÃO DO LIMITE - TDP (III) = (I - II)	53.700,2	224,9	53.925,2
RECEITA CORRENTE LÍQUIDA - RCL (IV)			140.826,9
% do TOTAL DA DESPESA LÍQUIDA COM PESSOAL PARA FINS DE APURAÇÃO DO LIMITE - TDP sobre a RCL V = (III / IV) * 100			38,29%
LIMITE LEGAL (inciso III, art. 20 da LRF) - <54,00%>			76.046,5
LIMITE PRUDENCIAL (§ único, art. 22 da LRF) - <51,30%>			72.244,2


 Renato Martins Guimarães
 Diretor do Departamento
 De Finanças e Controle
 CRC/RJ 063.724/0



 João Augusto Guipelli C. da Silva
 Secretário Municipal de Fazenda



 Carlos Henrique de Souza e Mattos
 Controlador Geral do Município
 CRC-RJ 091586/0-1


 José Luis Anchieta
 Prefeito

RECEITAS INTRA-ORÇAMENTÁRIAS	PREVISÃO INICIAL	PREVISÃO ATUALIZADA (a)	RECEITAS REALIZADAS				SALDO A REALIZAR (a-c)
			No Bimestre (b)	% (b/a)	Até 12/2011 (c)	% (c/a)	
RECEITAS CORRENTES	5.985,9	5.985,9	995,6	16,6	5.889,8	98,4	96,1
RECEITA TRIBUTÁRIA	0,0	0,0	0,0	0,0	0,0	0,0	0,0
Impostos	0,0	0,0	0,0	0,0	0,0	0,0	0,0
Taxas	0,0	0,0	0,0	0,0	0,0	0,0	0,0
Contribuição de Melhoria	0,0	0,0	0,0	0,0	0,0	0,0	0,0
RECEITA DE CONTRIBUIÇÕES	5.985,9	5.985,9	995,6	16,6	5.889,8	98,4	96,1
RECEITA PATRIMONIAL	0,0	0,0	0,0	0,0	0,0	0,0	0,0
RECEITA INDUSTRIAL	0,0	0,0	0,0	0,0	0,0	0,0	0,0
RECEITA DE SERVIÇOS	0,0	0,0	0,0	0,0	0,0	0,0	0,0
OUTRAS RECEITAS CORRENTES	0,0	0,0	0,0	0,0	0,0	0,0	0,0
RECEITAS DE CAPITAL	0,0	0,0	0,0	0,0	0,0	0,0	0,0
ALIENAÇÃO DE BENS	0,0	0,0	0,0	0,0	0,0	0,0	0,0
OUTRAS RECEITAS DE CAPITAL	0,0	0,0	0,0	0,0	0,0	0,0	0,0
TOTAL	5.985,9	5.985,9	995,6	16,6	5.889,8	98,4	96,1

Continua (2/3)


Ronaldo Mattos
 Diretor do Departamento
 De Finanças e Controle
 CRC/RJ 063.722/0


João Augusto Guelpeli C. da Silva
 Secretário Municipal de Fazenda


Carlos Henrique S. Mattos
 Controlador Geral do Município
 CRC/RJ 063.722/0-1


José Luiz Anchieta
 Prefeito

MUNICÍPIO DE BARRA DO PIRAÍ
RELATÓRIO DE GESTÃO FISCAL
DEMONSTRATIVO DA DÍVIDA CONSOLIDADA
ORÇAMENTOS FISCAL E DA SEGURIDADE SOCIAL
PERÍODO DE REFERÊNCIA : 3º Quadrimestre / 2011

LRF, art 55, inciso I, alínea "b" - Anexo II

R\$ Milhares

ESPECIFICAÇÃO	SALDO EXERCÍCIO ANTERIOR	SALDO DO EXERCÍCIO DE 2011		
		1º Quadrimestre	2º Quadrimestre	3º Quadrimestre
DÍVIDA CONSOLIDADA - DC (I)	30.135,6	25.958,7	24.876,6	23.633,4
Dívida Mobiliária	0,0	0,0	0,0	0,0
Dívida Contratual	30.135,6	25.958,7	24.876,6	23.633,4
Interna	30.135,6	25.958,7	24.876,6	23.633,4
Dívida PPP's	0,0	0,0	0,0	0,0
Parcelamentos de Dívidas	22.483,6	21.653,8	20.780,2	19.906,3
De Tributos	0,0	0,0	0,0	0,0
De Contribuições Sociais	22.483,6	21.653,8	20.780,2	19.906,3
Previdenciárias	22.483,6	21.653,8	20.780,2	19.906,3
Demais Contribuições Sociais	0,0	0,0	0,0	0,0
Do FGTS	0,0	0,0	0,0	0,0
Demais Dívidas Contratuais	7.652,0	4.304,9	4.096,4	3.727,1
Externa	0,0	0,0	0,0	0,0
Precatórios Posteriores a 5.5.2000 (inclusive)	0,0	0,0	0,0	0,0
Demais Dívidas	0,0	0,0	0,0	0,0
DEDUÇÕES(II)*	-51.747,9	57.562,9	57.042,9	43.841,7
Disponibilidade de Caixa Bruta	9.261,5	10.000,1	11.621,0	12.813,4
Demais Haveres Financeiros	43.517,2	50.344,6	48.107,4	33.673,6
(-)Restos a Pagar Processados	1.030,8	2.781,8	2.685,5	2.645,3
OBRIGAÇÕES NÃO INTEGRANTES DA DC	2.267,6	2.362,3	2.511,7	2.789,9
Precatórios anteriores a 5.5.2000	0,0	0,0	0,0	0,0
Insuficiência Financeira	0,0	0,0	0,0	0,0
Depósitos	2.267,6	2.362,3	2.511,7	2.789,9
Outras Obrigações	0,0	0,0	0,0	0,0
DÍVIDA CONSOLIDADA LÍQUIDA (DCL)(III) = (I - II)	-21.612,3	-31.604,2	-32.166,3	-20.208,3
RECEITA CORRENTE LÍQUIDA - RCL	137.850,0	138.462,9	132.955,6	140.826,9
% da DC sobre a RCL [I / RCL]	21,86 %	18,75 %	18,71 %	16,78 %
% da DCL sobre a RCL [III / RCL]	-15,68 %	-22,83 %	-24,19 %	-14,35 %
LIMITE DEFINIDO POR RESOLUÇÃO DO SENADO FEDERAL	120,00 %	120,00 %	120,00 %	120,00 %

REGIME PREVIDENCIÁRIO

ESPECIFICAÇÃO	SALDO EXERCÍCIO ANTERIOR	SALDO DO EXERCÍCIO DE 2011		
		Até o 1º Quadrimestre	Até o 2º Quadrimestre	Até o 3º Quadrimestre
DÍVIDA CONSOLIDADA PREVIDENCIÁRIA	0,0	0,0	0,0	0,0
Passivo Atuarial	0,0	0,0	0,0	0,0
Demais Dívidas	0,0	0,0	0,0	0,0
DEDUÇÕES(V)*	49.353,4	53.031,4	58.824,3	63.721,1
Disponibilidade de Caixa Bruta	249,6	112,6	62,6	70,7
Investimento do RPPS	49.103,8	52.918,8	58.761,7	63.650,4
Demais Haveres Financeiros	0,0	0,0	0,0	0,0
(-)Restos a Pagar Processados	0,0	0,0	0,0	0,0
OBRIGAÇÕES NÃO INTEGRANTES DA DC	0,0	0,0	0,0	0,0
Precatórios anteriores a 5.5.2000	0,0	0,0	0,0	0,0
Insuficiência Financeira	0,0	0,0	0,0	0,0
Depósitos	0,0	0,0	0,0	0,0
Outras Obrigações	0,0	0,0	0,0	0,0
DÍVIDA CONSOLIDADA LÍQUIDA DO RPPS (VI) = (IV - V)	-49.353,4	-53.031,4	-58.824,3	-63.721,1

Ronaldo Mattes Guimarães
 Diretor do Departamento
 De Finanças e Controle
 CRC/RJ 063.722/O

João Augusto Guelpell C. da Silva
 Secretário Municipal de Fazenda

Carlos Henrique de Souza e Mattos
 Controlador Geral do Município
 CRC-RJ 091586/O-1

José Luis Anchieta
 Prefeito

TRAJETÓRIA DE AJUSTE DA DÍVIDA CONSOLIDADA LÍQUIDA EM CADA EXERCÍCIO FINANCEIRO

Exercício Financeiro	2001			2002			2003			2004		
	3º Quadrimestre			Quadrimestre			Quadrimestre			Quadrimestre		
	DCL	Excedente	Redutor	1º	2º	3º	1º	2º	3º	1º	2º	3º
% da DCL sobre a RCL												
% Limite de Endividamento												
Exercício Financeiro	2005			2006			2007			2008		
	Quadrimestre			Quadrimestre			Quadrimestre			Quadrimestre		
	1º	2º	3º	1º	2º	3º	1º	2º	3º	1º	2º	3º
% da DCL sobre a RCL												
% Limite de Endividamento												
Exercício Financeiro	2009			2010			2011			2012		
	Quadrimestre			Quadrimestre			Quadrimestre			Quadrimestre		
	1º	2º	3º	1º	2º	3º	1º	2º	3º	1º	2º	3º
% da DCL sobre a RCL												
% Limite de Endividamento												
Exercício Financeiro	2013			2014			2015			2016		
	Quadrimestre			Quadrimestre			Quadrimestre			Quadrimestre		
	1º	2º	3º	1º	2º	3º	1º	2º	3º	1º	2º	3º
% da DCL sobre a RCL												
% Limite de Endividamento												

² O excedente em relação ao limite apurado ao final do exercício de 2001 deverá ser reduzido, no mínimo, à proporção de 1/15 (um quinze avo) a cada exercício financeiro. O valor

AJUSTE DA DÍVIDA CONSOLIDADA

ESPECIFICAÇÃO	SALDO EXERCÍCIO ANTERIOR	SALDO DO EXERCÍCIO DE 2011		
		Até o 1º Quadrimestre	Até o 2º Quadrimestre	Até o 3º Quadrimestre
Dívida Consolidada - DC (I)	30.135,6	25.958,7	24.876,6	23.633,4
Dívidas com RPPS (VII)	5.128,9	4.944,3	4.759,9	4.575,3
- Parcelamento de Contribuições	5.128,9	4.944,3	4.759,9	4.575,3
- Outras Dívidas Internas	0,0	0,0	0,0	0,0
Dívida Consolidada Ajustada (VIII) = (I - VII)	25.006,7	21.014,4	20.116,7	19.058,1

AJUSTE DA DÍVIDA CONSOLIDADA LÍQUIDA

ESPECIFICAÇÃO	SALDO EXERCÍCIO ANTERIOR	SALDO DO EXERCÍCIO DE 2011		
		Até o 1º Quadrimestre	Até o 2º Quadrimestre	Até o 3º Quadrimestre
Dívida Consolidada Líquida - DCL (II)	-21.612,3	-31.604,2	-32.166,3	-20.208,3
Dívidas com RPPS (VIII)	5.128,9	4.944,3	4.759,9	4.575,3
- Parcelamento de Contribuições	5.128,9	4.944,3	4.759,9	4.575,3
- Outras Dívidas Internas	0,0	0,0	0,0	0,0
Dívida Consolidada Líquida Ajustada (IX) = (III - VIII)	-26.741,2	-36.548,5	-36.926,2	-24.783,6
% da DC sobre a RCL	18,14 %	15,18 %	15,13 %	13,53 %
% da DCL sobre a RCL	-19,40 %	-26,40 %	-27,77 %	-17,60 %

Ronaldo Mattos Guimarães
Diretor do Departamento
De Finanças e Controle
CRC/RJ 053.722/0

João Augusto Queipoll C. da Silva
Secretário Municipal de Fazenda
Carlos Henrique de Souza e Mattos
Controlador Geral do Município
CRC-RJ 091586/0-1

José Luis Anchieta

MUNICÍPIO DE BARRA DO PIRAÍ
RELATÓRIO RESUMIDO DA EXECUÇÃO ORÇAMENTÁRIA
DEMONSTRATIVO DA RECEITA DE ALIENAÇÃO DE ATIVOS E APLICAÇÃO DOS RECURSOS
ORÇAMENTOS FISCAL E DA SEGURIDADE SOCIAL
PERÍODO DE REFERÊNCIA : Janeiro a Dezembro de 2011.

LRF, art. 53, § 1º, inciso III - Anexo XIV

R\$ Milhares


RECEITAS	PREVISÃO ATUALIZADA (a)	RECEITAS REALIZADAS (b)	SALDO A REALIZAR (c) = (a-b)
RECEITAS DE CAPITAL	0,5	0,0	0,5
ALIENAÇÃO DE ATIVOS	0,5	0,0	0,5
Alienação de Bens Móveis	0,5	0,0	0,5
Alienação de Bens Imóveis	0,0	0,0	0,0
TOTAL	0,5	0,0	0,5


DESPESAS	DOTAÇÃO ATUALIZADA (d)	DESPESAS EXECUTADAS ATÉ O BIM.		SALDO A EXECUTAR (g) = (d - (e + f))
		DESPESAS LIQUIDADAS (e)	INSC. EM R.P. NÃO PROCESSADOS (f)	
APLICAÇÃO DOS RECURSOS DA ALIENAÇÃO DE ATIVOS	0,0	0,0	0,0	0,0
DESPESA DE CAPITAL	0,0	0,0	0,0	0,0
Investimentos	0,0	0,0	0,0	0,0
Inversões Financeiras	0,0	0,0	0,0	0,0
Amortização da Dívida	0,0	0,0	0,0	0,0
Despesas Correntes do RPPS	0,0	0,0	0,0	0,0
TOTAL	0,0	0,0	0,0	0,0

SALDO FINANCEIRO A APLICAR	EXERCÍCIO ANTERIOR (h)	DO EXERCÍCIO (i) = b - (e + f)	SALDO ATUAL (j) = (h + i)
		0,0	0,0


Nota : Durante o Exercício, somente as despesas liquidadas são consideradas executadas. No encerramento do exercício, as despesas não liquidadas inscritas em restos a pagar não processados são também consideradas executadas. Dessa forma, para maior transparência, as despesas executadas estão segregadas em:

- a) Despesas liquidadas, consideradas aquelas em que houve a entrega do material ou serviço, nos termos do art. 63 da Lei 4.320/64.
b) Despesas empenhadas mas não liquidadas, inscritas em Restos a pagar não processados, consideradas liquidadas no encerramento do exercício, por força do art.35, inciso II da Lei 4.320/64.


Ronaldo Mattos Guimarães
 Diretor do Departamento
 De Finanças e Controle
 CRC/RJ 063.722/O


João Augusto Guelpell C. da Silva
 Secretário Municipal de Fazenda


Carlos Henrique de Souza e Mattos
 Controlador Geral de Município
 CRC-RJ 091586/O-1


José Luis Anchieta
 Prefeito

MUNICÍPIO DE BARRA DO PIRAI
RELATORIO DE GESTAO FISCAL
DEMONSTRATIVO DAS GARANTIAS E CONTRAGARANTIAS DE VALORES
ORÇAMENTOS FISCAL E DA SEGURIDADE SOCIAL
PERÍODO DE REFERÊNCIA : 3º Quadrimestre / 2011

LRF, art 55, inciso I, alinea "c" e art. 40, § 1º - Anexo III

R\$ Milhares


GARANTIAS	SALDO DO EXERCÍCIO ANTERIOR	SALDO DO EXERCÍCIO DE 2011		
		Até o 1º Quadrimestre	Até o 2º Quadrimestre	Até o 3º Quadrimestre
EXTERNAS (I)	0,0	0,0	0,0	0,0
Aval ou fiança em operações de crédito	0,0	0,0	0,0	0,0
Outras Garantias	0,0	0,0	0,0	0,0
INTERNAS (II)	0,0	0,0	0,0	0,0
Aval ou fiança em operações de crédito	0,0	0,0	0,0	0,0
Outras garantias	0,0	0,0	0,0	0,0
TOTAL (I + II)	0,0	0,0	0,0	0,0
RECEITA CORRENTE LÍQUIDA - RCL	137.850,0	138.462,9	132.955,6	140.826,9
% do TOTAL DAS GARANTIAS sobre a RCL	0,00 %	0,00 %	0,00 %	0,00 %
LIMITE DEFINIDO POR RESOLUÇÃO DO SENADO FEDERAL	22,00 %	22,00 %	22,00 %	22,00 %


CONTRAGARANTIAS	SALDO DO EXERCÍCIO ANTERIOR	SALDO DO EXERCÍCIO DE 2011		
		Até o 1º Quadrimestre	Até o 2º Quadrimestre	Até o 3º Quadrimestre
GARANTIAS EXTERNAS (I)	0,0	0,0	0,0	0,0
Aval ou fiança em operações de crédito	0,0	0,0	0,0	0,0
Outras garantias	0,0	0,0	0,0	0,0
GARANTIAS INTERNAS (II)	0,0	0,0	0,0	0,0
Aval ou fiança em operações de crédito	0,0	0,0	0,0	0,0
Outras garantias	0,0	0,0	0,0	0,0
TOTAL DAS CONTRAGARANTIAS (I + II)	0,0	0,0	0,0	0,0

MEDIDAS CORRETIVAS :


Nota :

O limite do saldo global das garantias concedidas pelo Município poderá ser elevado para 32% da RCL, desde que, cumulativamente, quando aplicável, o garantidor obedeça às normas fixas nos incisos I a IV do parágrafo único do artigo 9º da Resolução SF nº 43/2001, com redação dada pela Resolução SF nº 3/2002, publicada no D.O.U. de 03/04/2002.


Ronaldo Mattos Guimarães
 Diretor do Departamento
 De Finanças e Controle
 CRC/RJ 063.722/O


João Augusto Guelpele C. da Silva
 Secretário Municipal de Fazenda


Carlos Henrique de Souza e Mattos
 Controlador Geral de Município
 CRC-RJ 091586/O-1


José Luis Anchieta
 Prefeito

MUNICÍPIO DE BARRA DO PIRAÍ
RELATORIO DE GESTAO FISCAL
DEMONSTRATIVO DAS OPERAÇÕES DE CRÉDITO
ORÇAMENTOS FISCAL E DA SEGURIDADE SOCIAL
PERÍODO DE REFERÊNCIA : 3º Quadrimestre / 2011

LRF, art 55, inciso I, alínea "d" e inciso III, alínea "c" - Anexo IV

R\$ Milhares

OPERAÇÕES DE CRÉDITO	OPERAÇÕES REALIZADAS	
	No Quadr.	Até o 3º Quadrimestre
SUJEITAS AO LIMITE PARA FINS DE CONTRATAÇÃO (I)	0,0	0,0
Mobiliária	0,0	0,0
Interna	0,0	0,0
Externa	0,0	0,0
Contratual	0,0	0,0
Interna	0,0	0,0
Abertura de Crédito	0,0	0,0
Aquisição Financiada de Bens e Arredondamento Mercantil Financeiro	0,0	0,0
Derivadas de PPP	0,0	0,0
Demais Aquisições Financiadas	0,0	0,0
Antecipação de Receita	0,0	0,0
Pela Venda a Termo de Bens e Serviços	0,0	0,0
Demais Antecipações de Crédito	0,0	0,0
Assunção, reconhecimento e Confissão de Dívidas (LRF, art. 29, § 1º)	0,0	0,0
Outras Operações de Crédito	0,0	0,0
Externa	0,0	0,0
Contratuais	0,0	0,0
NÃO SUJEITAS AO LIMITE PARA FINS DE CONTRATAÇÃO (II)	0,0	0,0
Parcelamento de Dívidas	0,0	0,0
De Tributos	0,0	0,0
De Contribuições Sociais	0,0	0,0
Previdenciárias	0,0	0,0
Demais Contribuições Sociais	0,0	0,0
Do FGTS	0,0	0,0
Melhoria da Administração de Receitas e da Gestão Fiscal, Financeira e Patrimonial	0,0	0,0
Programa de Iluminação Pública - RELUZ	0,0	0,0
Amparadas pelo art. 9-N da resolução nº 2827/01 do CMN	0,0	0,0
APURAÇÃO DO CUMPRIMENTO DOS LIMITES	VALOR	% SOBRE RCL
RÉCEITA CORRENTE LÍQUIDA - RCL	140.826,89	--
OPERAÇÕES VEDADAS (III)	--	--
TOTAL CONSIDERADO PARA FINS DE APURAÇÃO DO CUMPRIMENTO DO LIMITE (IV) = (Ia + III)	0,00	0,00 %
LIMITE DEFINIDO POR RESOLUÇÃO DO SENADO FEDERAL PARA AS OPERAÇÕES DE CRÉDITO INTERNAS E EXTERNAS (Inciso I do artigo 7º da Resolução SF nº 43/2001)	22.532,30	16 %
OPERAÇÕES DE CRÉDITO POR ANTECIPAÇÃO DA RECEITA sobre a RCL	0,00	0,00 %
LIMITE DEFINIDO POR RESOLUÇÃO DO SENADO FEDERAL PARA AS OPERAÇÕES DE CRÉDITO POR ANTECIPAÇÃO DA RECEITA (Artigo 10 da Resolução SF nº 43/2001)	9.857,88	7 %
TOTAL CONSIDERADO PARA CONTRATAÇÃO DE NOVAS OPERAÇÕES DE CRÉDITO (V) = (IV + IIa)	0,00	0,00 %

Nota:

Ronaldo dos Santos Guimarães
 Diretor do Departamento
 De Finanças e Controle
 CRC/RJ 063.722/O

João Augusto Guelpeh C. da Silva
 Secretário Municipal de Fazenda

Carlos Henrique de Souza e Mattos
 Controlador Geral do Município
 CRC-RJ 091586/O-1

José Lúis Anchieta
 Prefeito

MUNICÍPIO DE BARRA DO PIRAÍ - PODER EXECUTIVO
RELATÓRIO DE GESTÃO FISCAL
DEMONSTRATIVO DA DISPONIBILIDADE DE CAIXA
ORÇAMENTOS FISCAL E DA SEGURIDADE SOCIAL
PERÍODO DE REFERÊNCIA : 3º Quadrimestre / 2011

LRF, art 55, Ipciso III, alínea "a" - Anexo V

R\$ Milhares

ATIVO	VALOR	PASSIVO	VALOR
DISPONIBILIDADE FINANCEIRA		OBRIGAÇÕES FINANCEIRAS	
Caixa	0,0	Depósitos	3.046,4
Bancos	12.813,4	Consignações	459,2
Conta Movimento	6.826,2	Depósitos de Diversas Origens (DDO)	2.587,2
Contas Vinculadas	5.987,2	Restos a Pagar	9.513,3
Aplicações Financeiras	33.673,6	Do Exercício (Processados)	845,5
Outras Disponibilidades Financeiras	0,0	De Exercícios Anteriores	8.667,8
Repasse Orçamentário Não-Recebido	0,0	Outras Obrigações Financeiras	15.438,4
		Credores Diversos	0,0
<i>Pela Câmara Municipal</i>	-	Serviços da Dívida	48,2
<i>Pelas Demais Unidades Gestoras</i>	0,0	<i>Precatórios Não-Pagos</i>	0,0
Demais Disponibilidades Financeiras	0,0	<i>Emitidos até 04/05/2000</i>	0,0
		<i>Emitidos a partir de 05/05/2000 (inclusive)</i>	0,0
		<i>Demais Serviços da Dívida</i>	48,2
		Débito de Tesouraria (Saldo de ARO)	0,0
		Repasse Orçamentário Não-Transferido até 31/12	0,0
		<i>Para Câmara Municipal</i>	0,0
		<i>Para Demais Unidades Gestoras</i>	0,0
		Demais Obrigações Financeiras	15.390,2
SUBTOTAL	46.487,0	SUBTOTAL	27.998,1
INSUFICIÊNCIA ANTES DA INSCRIÇÃO EM RESTOS A PAGAR NÃO-PROCESSADOS (I)	0,0	SUFICIÊNCIA ANTES DA INSCRIÇÃO EM RESTOS A PAGAR NÃO-PROCESSADOS (II)	18.488,9
TOTAL	46.487,0	TOTAL	46.487,0
INSCRIÇÃO EM RESTOS A PAGAR NÃO PROCESSADOS (III)			18.465,4
SUFICIÊNCIA APÓS A INSCRIÇÃO EM RESTOS A PAGAR NÃO PROCESSADOS (IV) = (II - III)			23,5

REGIME PREVIDENCIÁRIO

ATIVO	VALOR	PASSIVO	VALOR
DISPONIBILIDADE FINANCEIRA		OBRIGAÇÕES FINANCEIRAS	
Caixa	0,0	Depósitos	233,4
Bancos	70,7	Consignações - RPPS	30,7
Conta Movimento	70,7	Depósito de Diversas Origens (DDO) - RPPS	202,7
Contas Vinculadas	0,0	Restos a Pagar Processados	0,0
Investimentos do RPPS / Aplicações Financeiras	63.650,4	Do Exercício	0,0
Outras Disponibilidades Financeiras	0,0	De Exercícios Anteriores	0,0
Repasse Orçamentário Não-Recebido até 31/12	0,0	Outras Obrigações Financeiras	0,0
Demais Disponibilidades Financeiras	0,0	Credores Diversos	0,0
		Serviços da Dívida	0,0
		Precatórios Não Pagos	0,0
		Emitidos até 04/05/2000	0,0
		Emitidos a partir de 05/05/2000 (inclusive)	0,0
		Demais Serviços da Dívida	0,0
		Demais Obrigações Financeiras	0,0
SUBTOTAL	63.721,1	SUBTOTAL	233,4
INSUFICIÊNCIA ANTES DA INSCRIÇÃO EM RESTOS A PAGAR NÃO-PROCESSADOS (V)	0,0	SUFICIÊNCIA ANTES DA INSCRIÇÃO EM RESTOS A PAGAR NÃO-PROCESSADOS (VI)	63.487,7
TOTAL	63.721,1	TOTAL	63.721,1
INSCRIÇÃO EM RESTOS A PAGAR NÃO PROCESSADOS DO REGIME PREVIDENCIÁRIO PRÓPRIO (VII)			0,0
SUFICIÊNCIA APÓS A INSCRIÇÃO EM RESTOS A PAGAR NÃO PROCESSADOS (VIII) = (VI - VII)			63.487,7

Nota:

Ronaldinho Coutinho
Diretor do Departamento
De Finanças e Controle
CRC/RJ 053.722/0

João Augusto Guelpeli C. da Silva
Secretário Municipal de Fazenda

Carlos Henrique de Souza e Mattos
Controlador Geral do Município
CRC-RJ 691586/O-1

José Luis Abranches
Prefeito

Repasse orçamentário não recebido pelas Unidades Gestoras Municipais até 31/12, porém de transferência líquida e certa.

MUNICÍPIO DE BARRA DO PIRAI - PODER EXECUTIVO
RELATÓRIO DE GESTÃO FISCAL
DEMONSTRATIVO DOS RESTOS A PAGAR
ORÇAMENTOS FISCAL E DA SEGURIDADE SOCIAL
PERÍODO DE REFERÊNCIA : 3º Quadrimestre / 2011

LRF, art 55, inciso III, alínea "b" - Anexo VI

R\$ Milhares

ÓRGÃO	RESTOS A PAGAR							Disponibilidade de caixa (Antes da Inscrição em Restos a Pagar Não Processados)	Empenhos não Liquidados Cancelados (Não inscritos por Insuf. Financ.)
	Liquidados Não Pagos			Empenhados e Não Liquidados					
	Exercícios Anteriores	Do Exercício	Fonte	Exercícios Anteriores	Do Exercício	Fonte			
ADMINISTRAÇÃO DIRETA									
PREFEITURA BARRA DO PIRAI	-365,1	243,7	0	1.323,0	4.653,0	0	29.386,1	0,0	
	-146,4	0,0	4	369,7	3.599,9	4	6.402,2	0,0	
	0,0	0,0	5	14,0	244,6	5	633,2	0,0	
	0,0	0,0	10	0,0	0,0	10	0,0	0,0	
	-48,9	0,0	12	499,5	495,3	12	221,0	0,0	
	0,6	502,3	15	1.817,3	5.153,3	15	8.092,8	0,0	
	0,0	63,9	18	47,5	365,2	18	592,5	0,0	
	0,0	0,0	97	0,0	0,0	97	0,0	0,0	
	0,0	0,0	98	0,0	117,2	98	873,5	0,0	
	543,7	0,0	99	41,3	0,0	99	0,0	0,0	
FUNDO MUN INFÂNCIA E ADOLESC BARRA PIRAI	1,1	0,0	0	0,0	0,0	0	0,0	0,0	
	0,0	0,0	99	0,0	0,0	99	0,0	0,0	
ADMINISTRAÇÃO INDIRETA									
FUNDO MUN SAÚDE BARRA DO PIRAI	1.187,8	28,8	0	542,3	744,5	0	655,3	0,0	
	4,2	0,0	12	8,5	0,0	12	0,0	0,0	
	0,0	0,0	13	2,2	12,7	13	380,1	0,0	
	1.444,1	6,9	16	1.357,2	3.079,8	16	10.727,0	0,0	
FUNDO MUN ASSIST SOCIAL BARRA DO PIRAI	-0,1	0,0	17	0,0	0,0	17	0,0	0,0	
	15,1	0,0	0	0,0	0,0	0	0,0	0,0	
	19,9	0,0	12	0,0	0,0	12	0,0	0,0	
	0,0	0,0	17	0,0	0,0	17	0,0	0,0	
	-10,8	0,0	99	0,0	0,0	99	0,0	0,0	
TOTAL	2.645,2		845,6	6.022,5	18.465,5		57.963,7	0,0	

Ronaldo Mattos Guimarães
 Diretor do Departamento
 De Finanças e Controle
 CRC/RJ 053.722/O

João Augusto Guelpali C. da Silva
 Secretário Municipal de Fazenda

Carlos Henrique de Souza e Mattos
 Controlador Geral do Município
 CRC-RJ 091586/O-1

José Luis Anchieta
 Prefeito

DESTINAÇÃO DE RECURSOS	RESTOS A PAGAR					
	Liquidados Não Pagos		Empenhados e Não Liquidados		Disponibilidade de caixa (Antes da Inscrição em Restos a Pagar Não Processados)	Empenhos não Liquidados Cancelados (Não Inscrição por Insuf. Financ.)
	Exercícios Anteriores	Do Exercício	Exercícios Anteriores	Do Exercício		
00 - ORDINÁRIOS	839,0	272,4	1.865,3	5.397,5	30.041,4	0,0
01 - Contribuição de Intervenção do Domínio Econômico - C	0,0	0,0	0,0	0,0	0,0	0,0
02 - Contribuição para o Custeio dos Serviços de Iluminação	0,0	0,0	0,0	0,0	0,0	0,0
03 - Royalties - Lei 9478/97	0,0	0,0	0,0	0,0	0,0	0,0
04 - Royalties 5% - Lei 7990/89	-146,4	0,0	369,7	3.599,9	6.402,2	0,0
05 - SALÁRIO EDUCAÇÃO	0,0	0,0	14,0	244,6	633,2	0,0
08 - Operações de Crédito Internas para Programas de Edu.	0,0	0,0	0,0	0,0	0,0	0,0
09 - Operações de Crédito Internas para Programas de Saúde	0,0	0,0	0,0	0,0	0,0	0,0
10 - DIRETAM. ARRECADADO	0,0	0,0	0,0	0,0	0,0	0,0
11 - Operações de Crédito Internas (outros Programas)	0,0	0,0	0,0	0,0	0,0	0,0
12 - Convênios	-24,9	0,0	508,1	495,3	221,0	0,0
13 - Convênios Saúde	0,0	0,0	2,2	12,7	380,1	0,0
14 - Convênios Educação	0,0	0,0	0,0	0,0	0,0	0,0
15 - Transferências do FUNDEB	0,6	502,3	1.817,3	5.153,3	8.092,8	0,0
16 - SUS	1.444,1	6,9	1.357,2	3.079,8	10.727,0	0,0
17 - FNAS	-0,1	0,0	0,0	0,0	0,0	0,0
18 - Transferência de Recursos do FNDE (Que não salário	0,0	63,9	47,5	365,2	592,5	0,0
19 - REGIME PRÓPRIO(RPPS)	0,0	0,0	0,0	0,0	0,0	0,0
20 - Transferências do Sistema Único de Saúde (SUS)	0,0	0,0	0,0	0,0	0,0	0,0
21 - CONSORCIO SAÚDE	0,0	0,0	0,0	0,0	0,0	0,0
22 - Outras Transferências Vinculadas a Programas de Saú	0,0	0,0	0,0	0,0	0,0	0,0
28 - Alienação de Bens destinados a Programas de Educaç	0,0	0,0	0,0	0,0	0,0	0,0
29 - Alienação de Bens destinados a Programas de Saúde	0,0	0,0	0,0	0,0	0,0	0,0
30 - Alienação de Bens destinados a outros Programas	0,0	0,0	0,0	0,0	0,0	0,0
31 - Operações de Crédito Externas	0,0	0,0	0,0	0,0	0,0	0,0
97 - CONSERV. AMBIENTAL	0,0	0,0	0,0	0,0	0,0	0,0
98 - Diversas - recursos vinculados	0,0	0,0	0,0	117,2	873,5	0,0
99 - Diversas - recursos não vinculados	532,9	0,0	41,3	0,0	0,0	0,0
TOTAL	2.645,2	845,6	6.022,5	18.465,5	57.963,7	0,0

Nota :

Ronaldo Mattos Guimarães
Diretor do Departamento
De Finanças e Controle
CRC/RJ 063.722/O

João Augusto Gueipell C. da Silva
Secretário Municipal de Fazenda

Carlos Henrique de Souza e Mattos
Controlador Geral do Município
CRC-RJ 091586/O-1

José Luis Anchieta
Prefeito

MUNICÍPIO DE BARRA DO PIRAÍ - PODER EXECUTIVO
RELATÓRIO DE GESTÃO FISCAL
DEMONSTRATIVO DOS LIMITES
ORÇAMENTOS FISCAL E DA SEGURIDADE SOCIAL
PERÍODO DE REFERÊNCIA : 3º Quadrimestre / 2011

LRF, art 48 - Anexo VII

R\$ Milhares

DESPESA COM PESSOAL	VALOR	% SOBRE A RCL
Total da Despesa com Pessoal - TDP	53.925,2	38,29 %
Limite Legal (inciso III, art. 20 da LRF)	76.046,5	54,00 %
Limite Prudencial (§ único, art. 22 da LRF)	72.244,2	51,30 %
DÍVIDA		
DÍVIDA	VALOR	% SOBRE A RCL
Dívida Consolidada Líquida	-20.208,3	-14,35 %
Limite Definido por Resolução do Senado Federal	168.992,3	120,00 %
GARANTIA DE VALORES		
GARANTIA DE VALORES	VALOR	% SOBRE A RCL
Total das Garantias	0,0	0,00 %
Limite Definido por Resolução do Senado Federal	30.981,9	22,00 %
OPERAÇÕES DE CRÉDITO		
OPERAÇÕES DE CRÉDITO	VALOR	% SOBRE A RCL
Operações de Crédito Internas e Externas	0,0	0,00 %
Operações de Crédito por Antecipação da Receita	0,0	0,00 %
Limite Definido por Resolução do Senado Federal para Operações de Crédito Internas e Externas	22.532,3	16,00 %
Limite Definido por Resolução do Senado Federal para Operações de Crédito por Antec. da Receita	9.857,9	7,00 %
RESTOS A PAGAR		
RESTOS A PAGAR	Inscrição em Restos a Pagar NÃO PROCESSADOS	Suficiência/Insuficiência antes da Inscrição em Restos a Pagar Não Proces.
Valor apurado nos demonstrativos respectivos	18.465,5	57.963,7

Nota :

Ronaldo Mendes Guimarães
Diretor do Departamento
De Finanças e Controle
CRC/RJ 053.722/0

João Augusto Gueipoll C. da Silva
Secretário Municipal de Fazenda

Carlos Henrique de Souza e Mattos
Controlador Geral do Município
CRC-RJ 091586/O-1

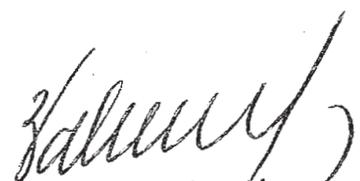
José Luis Anchieta
Prefeito

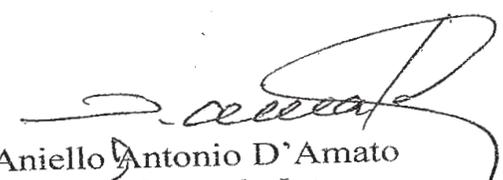
MUNICÍPIO DE BARRA DO PIRAÍ - PODER LEGISLATIVO
 RELATÓRIO DE GESTÃO FISCAL
 DEMONSTRATIVO DA DESPESA COM PESSOAL
 ORÇAMENTOS FISCAL E DA SEGURIDADE SOCIAL
 PERÍODO DE REFERÊNCIA : 3º Quadrimestre / 2011

LRF, art 55, inciso I, alínea "a" - Anexo I

R\$ 1,00


DESPESA COM PESSOAL	DESPESA EXECUTADAS Jan/2011 até Dez/2011		
	LIQUIDADAS	INSCRITAS EM RP NÃO PROCESSADOS	TOTAL
DESPESA BRUTA COM PESSOAL (I)			
Pessoal Ativo	4.303.946,5	0,0	4.303.946,5
Pessoal Inativo e Pensionista	4.101.065,6	0,0	4.101.065,6
Outras Despesas de Pessoal Decorrentes de Contratos de Terceirização (art. 18, § 1º da LRF)	202.880,8	0,0	202.880,8
Despesas não Computadas (art. 19, § 1º da LRF) (II)			
(-) Decorrentes de Decisão Judicial	0,0	0,0	0,0
(-) Inativos e Pensionistas com Recursos Vinculados	0,0	0,0	0,0
(-) Indenizações por Demissão e Incentivos à Demissão Voluntária	0,0	0,0	0,0
(-) Despesas de Exercícios Anteriores	0,0	0,0	0,0
(-) Convocação Extraordinária (inciso II, § 6º, art. 57 da CF)	0,0	0,0	0,0
TOTAL DA DESPESA COM PESSOAL PARA FINS DE APURAÇÃO DO LIMITE - TDP (III) = (I - II)	4.303.946,5	0,0	4.303.946,5
RECEITA CORRENTE LÍQUIDA - RCL (IV)			140.826.889,8
% do TOTAL DA DESPESA LÍQUIDA COM PESSOAL PARA FINS DE APURAÇÃO DO LIMITE - TDP sobre a RCL V = (III / IV) * 100			3,06 %
LIMITE LEGAL (inciso III, art. 20 da LRF) - <6,00%>			8.449.613,4
LIMITE PRUDENCIAL (§ único, art. 22 da LRF) - <5,70%>			8.027.132,7



 Valério Gomes Araújo
 Sec. Orç. Contabilidade



 Aniello Antonio D'Amato
 Insp. de Controle Interno
 CRC RJ-104059/O -0'


 Sonia Regina de Mello Carvalho
 Diretor Serviços Financeiros

MESA DIRETORA


 Luiz Roberto Coutinho
 Presidente


 Manoel Reis Esteves
 1º Secretário


 Joel de Freitas Tanoco
 2º Secretário


MUNICÍPIO DE BARRA DO PIRAÍ - PODER LEGISLATIVO
RELATÓRIO DE GESTÃO FISCAL
DEMONSTRATIVO DOS LIMITES
ORÇAMENTOS FISCAL E DA SEGURIDADE SOCIAL
PERÍODO DE REFERÊNCIA : 3º Quadrimestre / 2011

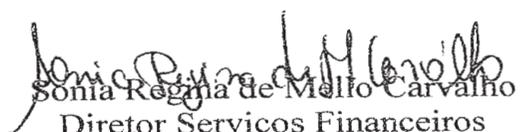
LRF, art 48 - Anexo VII


		R\$ 1,00	
DESPESA COM PESSOAL		VALOR	% SOBRE A RCL
Total da Despesa com Pessoal - TDP		4.303.946,5	3,06 %
Limite Legal (inciso III, art. 20 da LRF)		8.449.613,4	6,00 %
Limite Prudencial (§ único, art. 22 da LRF)		8.027.132,7	5,70 %
DÍVIDA		VALOR	% SOBRE A RCL
Dívida Consolidada Líquida		0,0	-
Limite Definido por Resolução do Senado Federal		-	0,00 %
GARANTIA DE VALORES		VALOR	% SOBRE A RCL
Total das Garantias		0,0	0,00 %
Limite Definido por Resolução do Senado Federal		0,0	0,00 %
OPERAÇÕES DE CRÉDITO		VALOR	% SOBRE A RCL
Operações de Crédito Internas e Externas		0,0	0,00 %
Operações de Crédito por Antecipação da Receita		0,0	0,00 %
Limite Definido por Resolução do Senado Federal para Operações de Crédito Internas e Externas		0,0	0,00 %
Limite Definido por Resolução do Senado Federal para Operações de Crédito por Antec. da Receita		0,0	0,00 %
RESTOS A PAGAR		Inscrição em Restos a Pagar NÃO PROCESSADOS	Suficiência/Insuficiência antes da Inscrição em Restos a Pagar Não Proces.
Valor apurado nos demonstrativos respectivos		0,0	0,0

Nota .



Valério Gomes Araújo
Sec. Orç. Contabilidade



Aniello Antonio D'Amato
Insp. de Controle Interno
CRC RJ-104059/O -0


Sonia Regina de Mello Carvalho
Diretor Serviços Financeiros


Luiz Roberto Coutinho
Presidente

MESA DIRETORA


Manoel Reis Esteves
1º Secretário


Joel de Freitas Tinoco
2º Secretário

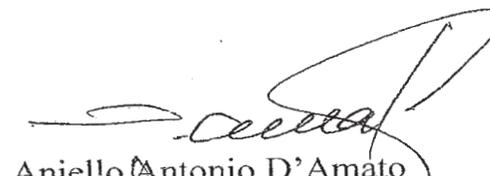
MUNICÍPIO DE BARRA DO PIRAI - PODER LEGISLATIVO
 RELATÓRIO DE GESTÃO FISCAL
DEMONSTRATIVO DOS RESTOS A PAGAR
 ORÇAMENTOS FISCAL E DA SEGURIDADE SOCIAL
 PERÍODO DE REFERÊNCIA : 3º Quadrimestre / 2011

LRF, art 55, inciso III, alínea "b" - Anexo VI

R\$1,00


ÓRGÃO	RESTOS A PAGAR							
	Liquidados Não Pagos			Empenhados e Não Liquidados			Disponibilidade de caixa (Antes da Inscrição em Restos a Pagar Não Processados)	Empenhos não Liquidados Cancelados (Não Inscritos por Insuf. Financeira)
	Exercícios Anteriores	Do Exercício	Fonte	Exercícios Anteriores	Do Exercício	Fonte		
ADMINISTRAÇÃO DIRETA								
CAMARA BARRA DO PIRAI	0,0	0,0	0	0,0	0,0	0	0,0	0,0
TOTAL	0,0	0,0	0	0,0	0,0	0	0,0	0,0


 Valério Gomes Araújo
 Sec. Orç. Contabilidade

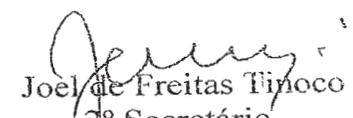

 Aniello Antonio D'Amato
 Insp. de Controle Interno
 CRC RJ-104059/O -0


 Sonia Regina de Mello Carvalho
 Diretor Serviços Financeiros

MESA DIRETORA

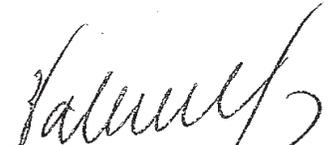

 Luiz Roberto Coutinho
 Presidente



 Mano Reis Esteves
 1º Secretário


 Joel de Freitas Tinoco
 2º Secretário

DESTINAÇÃO DE RECURSOS	RESTOS A PAGAR					
	Liquidados Não Pagos		Empenhados e Não Liquidados		Disponibilidade de caixa (Antes da Inscrição em Restos a Pagar Não Processados)	Empenhos não Liquidados Cancelados (Não inscritos por Insuf. Financ.)
	Exercícios Anteriores	Do Exercício	Exercícios Anteriores	Do Exercício		
00 - ORDINARIOS	0,0	0,0	0,0	0,0	0,0	0,0
01 - Contribuição de Intervenção do Domínio Econômico - C	0,0	0,0	0,0	0,0	0,0	0,0
02 - Contribuição para o Custeio dos Serviços de Iluminação	0,0	0,0	0,0	0,0	0,0	0,0
03 - Royalties - Lei 9478/97	0,0	0,0	0,0	0,0	0,0	0,0
04 - Royalties 5% - Lei 7990/89	0,0	0,0	0,0	0,0	0,0	0,0
05 - SALÁRIO EDUCAÇÃO	0,0	0,0	0,0	0,0	0,0	0,0
08 - Operações de Crédito Internas para Programas de Edu.	0,0	0,0	0,0	0,0	0,0	0,0
09 - Operações de Crédito Internas para Programas de Saúde	0,0	0,0	0,0	0,0	0,0	0,0
10 - DIRETAM ARRECADADO	0,0	0,0	0,0	0,0	0,0	0,0
11 - Operações de Crédito Internas (outros Programas)	0,0	0,0	0,0	0,0	0,0	0,0
12 - Convênios	0,0	0,0	0,0	0,0	0,0	0,0
13 - Convênios Saúde	0,0	0,0	0,0	0,0	0,0	0,0
14 - Convênios Educação	0,0	0,0	0,0	0,0	0,0	0,0
15 - Transferências do FUNDEB	0,0	0,0	0,0	0,0	0,0	0,0
16 - SUS	0,0	0,0	0,0	0,0	0,0	0,0
17 - FNAS	0,0	0,0	0,0	0,0	0,0	0,0
18 - Transferência de Recursos do FNDE (Que não salário	0,0	0,0	0,0	0,0	0,0	0,0
19 - REGIME PRÓPRIO(RPPS)	0,0	0,0	0,0	0,0	0,0	0,0
20 - Transferências do Sistema Único de Saúde (SUS)	0,0	0,0	0,0	0,0	0,0	0,0
21 - CONSÓRCIO SAÚDE	0,0	0,0	0,0	0,0	0,0	0,0
22 - Outras Transferências Vinculadas a Programas de Saú	0,0	0,0	0,0	0,0	0,0	0,0
28 - Alienação de Bens destinados a Programas de Educaç	0,0	0,0	0,0	0,0	0,0	0,0
29 - Alienação de Bens destinados a Programas de Saúde	0,0	0,0	0,0	0,0	0,0	0,0
30 - Alienação de Bens destinados a outros Programas	0,0	0,0	0,0	0,0	0,0	0,0
31 - Operações de Crédito Externas	0,0	0,0	0,0	0,0	0,0	0,0
97 - CONSERV. AMBIENTAL	0,0	0,0	0,0	0,0	0,0	0,0
98 - Diversas - recursos vinculados	0,0	0,0	0,0	0,0	0,0	0,0
99 - Diversas - recursos não vinculados	0,0	0,0	0,0	0,0	0,0	0,0
TOTAL	0,0	0,0	0,0	0,0	0,0	0,0


Nota :


Valério Gomes Araújo
Sec. Orç. Contabilidade



Aniello Antonio D'Amato
Insp. de Controle Interno
CRC RJ-104059/O -0


Sonia Regina de Mello Carvalho
Diretor Serviços Financeiros

MESA DIRETORA


Luiz Roberto Coutinho
Presidente


Manoel Reis Esteves
1º Secretário


Joel de Freitas Tinoco
2º Secretário

MUNICÍPIO DE BARRA DO PIRAÍ - PODER LEGISLATIVO
RELATÓRIO DE GESTÃO FISCAL
DEMONSTRATIVO DA DISPONIBILIDADE DE CAIXA
ORÇAMENTOS FISCAL E DA SEGURIDADE SOCIAL
PERÍODO DE REFERÊNCIA : 3º Quadrimestre / 2011

LRF, art 55, Inciso III, alínea "a" - Anexo V

R\$1|00

ATIVO	VALOR	PASSIVO	VALOR
DISPONIBILIDADE FINANCEIRA		OBRIGAÇÕES FINANCEIRAS	
Caixa	0,0	Depósitos	0,0
Bancos	0,0	Consignações	0,0
Conta Movimento	0,0	Depósitos de Diversas Origens (DDO)	0,0
Contas Vinculadas	0,0	Restos a Pagar	0,0
Aplicações Financeiras	0,0	Do Exercício (Processados)	0,0
Outras Disponibilidades Financeiras	0,0	De Exercícios Anteriores	0,0
Repasse Orçamentário Não-Recebido	0,0	Outras Obrigações Financeiras	0,0
		Credores Diversos	0,0
<i>Pela Câmara Municipal</i>	0,0	Serviços da Dívida	0,0
<i>Pelas Demais Unidades Gestoras</i>	-	<i>Precatórios Não-Pagos</i>	0,0
Demais Disponibilidades Financeiras	0,0	<i>Emitidos até 04/05/2000</i>	0,0
		<i>Emitidos a partir de 05/05/2000 (inclusive)</i>	0,0
		<i>Demais Serviços da Dívida</i>	0,0
		Débito de Tesouraria (Saldo de ARO)	0,0
		Repasse Orçamentário Não-Transferido até 31/12	-
		<i>Para Câmara Municipal</i>	-
		<i>Para Demais Unidades Gestoras</i>	-
		Demais Obrigações Financeiras	0,0
SUBTOTAL	0,0	SUBTOTAL	0,0
INSUFICIÊNCIA ANTES DA INSCRIÇÃO EM RESTOS A PAGAR NÃO-PROCESSADOS (I)	0,0	SUFICIÊNCIA ANTES DA INSCRIÇÃO EM RESTOS A PAGAR NÃO-PROCESSADOS (II)	0,0
TOTAL	0,0	TOTAL	0,0
INSCRIÇÃO EM RESTOS A PAGAR NÃO PROCESSADOS (III)			0,0
SUFICIÊNCIA APÓS A INSCRIÇÃO EM RESTOS A PAGAR NÃO PROCESSADOS (IV) = (II - III)			0,0

REGIME PREVIDENCIÁRIO

ATIVO	VALOR	PASSIVO	VALOR
DISPONIBILIDADE FINANCEIRA		OBRIGAÇÕES FINANCEIRAS	
Caixa	-	Depósitos	-
Bancos	-	Consignações - RPPS	-
Conta Movimento	-	Depósito de Diversas Origens (DDO) - RPPS	-
Contas Vinculadas	-	Restos a Pagar Processados	-
Investimentos do RPPS / Aplicações Financeiras	-	Do Exercício	-
Outras Disponibilidades Financeiras	-	De Exercícios Anteriores	-
Repasse Orçamentário Não-Recebido até 31/12	-	Outras Obrigações Financeiras	-
Demais Disponibilidades Financeiras	-	Credores Diversos	-
		Serviços da Dívida	-
		<i>Precatórios Não Pagos</i>	-
		<i>Emitidos até 04/05/2000</i>	-
		<i>Emitidos a partir de 05/05/2000 (inclusive)</i>	-
		<i>Demais Serviços da Dívida</i>	-
		<i>Demais Obrigações Financeiras</i>	-
SUBTOTAL	-	SUBTOTAL	-
INSUFICIÊNCIA ANTES DA INSCRIÇÃO EM RESTOS A PAGAR NÃO-PROCESSADOS (V)	-	SUFICIÊNCIA ANTES DA INSCRIÇÃO EM RESTOS A PAGAR NÃO-PROCESSADOS (VI)	-
TOTAL	-	TOTAL	-
INSCRIÇÃO EM RESTOS A PAGAR NÃO PROCESSADOS DO REGIME PREVIDENCIÁRIO PRÓPRIO (VII)			-
SUFICIÊNCIA APÓS A INSCRIÇÃO EM RESTOS A PAGAR NÃO PROCESSADOS (VIII) = (VI - VII)			-

Nota :

*-Repasse orçamentário não recebido pelas Unidades Gestoras Municipais até 31/12, porém de transferência líquida e certa.

VOCÊ ACREDITOU, [NÓS REALIZAMOS!]

Escolas Municipais



JARDIM ESCOLA ORTELINA BICHARA



ESCOLA MUNICIPAL MANOEL FONSECA

Mais uma obra da Prefeitura de Barra do Pirai

Prefeitura **on line**



pbarradopirai@gmail.com



www.twitter.com/pmbp_oficial



pbarradopirai@gmail.com



PREFEITURA DE
**Barra
do Pirai**

www.barradopirai.rj.gov.br

Programa Executivo Presta Contas:

Terças e Quintas nas Rádios RBP AM/1470 e FM 89,9 - A partir das 11h.